



## **4. PRŮBĚŽNÁ REALIZAČNÍ ZPRÁVA OPERAČNÍHO PROGRAMU JAN AMOS KOMENSKÝ**

Řídicí orgán OP JAK vydává 4. Průběžnou realizační zprávu OP JAK (PRZ OP JAK) k zajištění pravidelného informování členů Monitorovacího výboru OP JAK o vývoji stavu implementace OP JAK.

### **OBSAH**

1.	Základní informace	2
2.	Přehled o stavu čerpání	2
3.	Informace o výzvách	3
4.	Plnění predikcí čerpání	6
5.	Plnění HODNOT výstupových INDIKÁTORŮ	35

## 1. ZÁKLADNÍ INFORMACE

3. PRZ OP JAK je předkládána s daty k 31. březnu 2024. Při jejím sestavení byl použit kurz 25,277 Kč/EUR<sup>1</sup>.

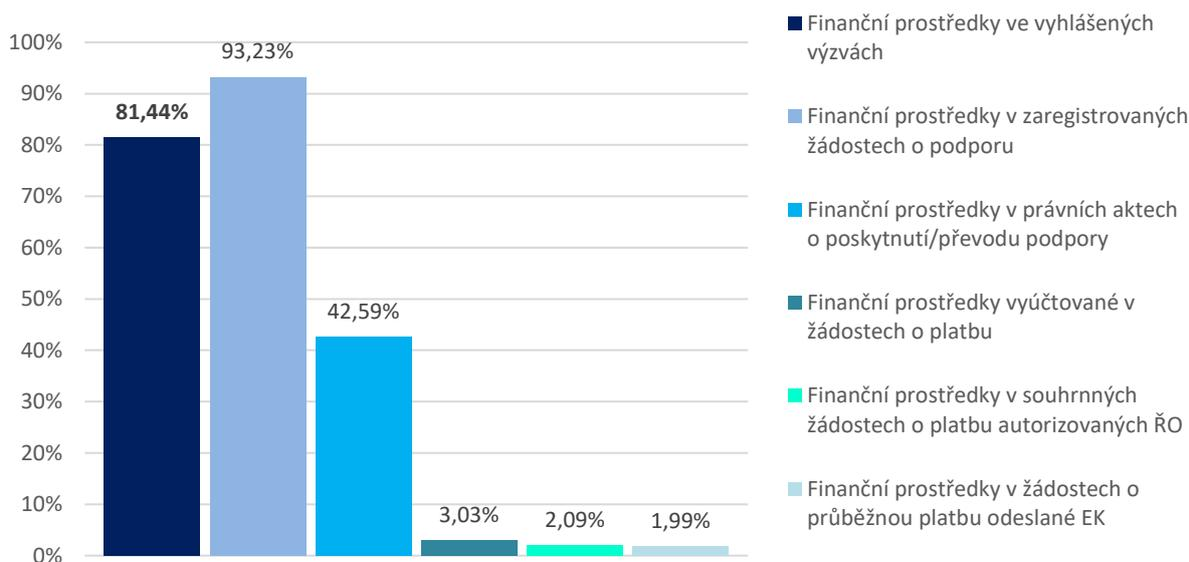
## 2. PŘEHLED O STAVU ČERPÁNÍ

Alokace OP JAK činí 64 369 546 024 Kč (EU podíl). V tabulce níže je uveden přehled o stavu čerpání.

Tabulka č. 1 – Přehled o stavu čerpání OP JAK

Stav čerpání OP JAK	Částka v Kč (EU podíl)	Podíl na celkové alokaci programu na programové období (EU podíl)
Finanční prostředky ve vyhlášených výzvách	52 425 480 189	81,44 %
Finanční prostředky v zaregistrovaných žádostech o podporu	60 009 982 964	93,23 %
Finanční prostředky v PA o poskytnutí/převodu podpory	27 412 441 120	42,59 %
Finanční prostředky vyúčtované v ŽoP	1 951 884 999	3,03 %
Finanční prostředky v SŽoP autorizovaných ŘO	1 345 931 062	2,09 %
Finanční prostředky v žádostech o průběžnou platbu odeslané EK	1 283 225 252	1,99 %

Graf č. 1: Podíl na celkové alokaci programu na programové období (EU podíl)



<sup>1</sup> Kurz vyhlášený Evropskou centrální bankou na měsíc duben 2024.



### 3. INFORMACE O VÝZVÁCH

#### 3.1. Plánované výzvy

V této podkapitole jsou uvedeny informace o všech výzvách, které ŘO OP JAK plánuje vyhlásit v souladu s aktuálně platným Harmonogramem výzev na rok 2024, resp. Harmonogramem výzev na rok 2024 do zpracování další PRZ OP JAK, tedy do konce září 2024, a to vzestupně podle plánovaného data vyhlášení.

**Tabulka č. 2 – Plánované výzvy**

Číslo výzvy	Název výzvy	Priorita	Fond	Plánované datum vyhlášení	Plánovaná alokace v Kč	Plánovaný typ projektů	Plánovaný počet projektů
02_24_032	PRO-ROMA (Podpora pro-romských místních aktérů)	2	ESF+	červen 2024	300 000 000	zjednodušené	desítky
02_24_026	Výzkumné prostředí	1	ERDF	červen 2024	1 200 000 000	individuální	40
02_24_030	Open Science II	1	ERDF	červen 2024	900 000 000	individuální	1
02_24_034	Šablony pro MŠ a ZŠ II	2	ESF+	září 2024	4 500 000 000	zjednodušené	5 000
02_24_035	Šablony pro SŠ a VOŠ II	2	ESF+	září 2024	2 000 000 000	zjednodušené	1 500

### 3.2. Vyhlášené výzvy

V této podkapitole jsou uvedeny informace o všech vyhlášených výzvách OP JAK, a to vzestupně podle skutečného data vyhlášení. Údaje jsou v Kč v CZV k 31. březnu 2024.

**Tabulka č. 3 – Vyhlášené výzvy**

Číslo výzvy	Název výzvy	Priorita	Fond	Datum vyhlášení výzvy	Nejzazší datum pro podání žádosti o podporu	Počet zaregistrovaných žádostí o podporu	Objem finančních prostředků v zaregistrovaných žádostech o podporu	Počet projektů s vydaným PA	Objem finančních prostředků vyplacených v ŽoP	Objem finančních prostředků vyúčtovaných v ŽoP
02_22_001	Teaming-CZ I	1	ERDF	18.05.2022	17.06.2022	4	2 330 430 443	1	98 586 441	0
02_22_002	Šablony pro MŠ a ZŠ I	2	ESF+	25.05.2022	28.04.2023	6 874	9 494 067 133	6 812	9 281 156 604	1 881 910 605
02_22_003	Šablony pro SŠ a VOŠ I	2	ESF+	30.05.2022	31.01.2023	1 084	1 993 337 277	1 066	1 956 334 894	433 767 764
02_22_004	Individuální projekty systémové – Výzkum a vývoj I	1	ERDF	27.06.2022	30.11.2023	5	3 439 841 997	3	89 216 939	17 072 386
02_22_005	Individuální projekty systémové – Vzdělávání	2	ESF+	30.06.2022	31.03.2023	5	3 778 070 692	3	61 883 380	61 883 380
02_22_006	Technická pomoc ERDF	3	ERDF	17.08.2022	29.06.2029	1	1 999 999 964	1	0	0
02_22_007	Technická pomoc ESF+	4	ESF+	17.08.2022	29.06.2029	1	1 499 999 974	1	0	0
02_22_008	Špičkový výzkum	1	ERDF	14.07.2022	16.01.2023	76	35 812 678 666	26	2 259 416 328	0
02_22_009	Smart Akcelérátor+ I	1	ERDF	27.07.2022	27.11.2023	16	1 177 553 931	13	284 565 780	68 613 476
02_22_010	MSCA Fellowships CZ	1	ERDF	02.08.2022	31.08.2026	44	699 546 203	32	195 284 956	63 712 863
02_22_012	Rozvoj infrastrukturního zázemí doktorských studijních programů	1	ERDF	03.11.2022	05.05.2023	28	3 102 038 940	25	716 251 913	38 493 421
02_23_013	Fázované projekty I	1	ERDF	13.04.2023	30.06.2023	1	357 988 312	1	107 226 000	0
02_23_014	Open Science I	1	ERDF	03.02.2023	02.01.2024	0	0	0	0	0

Číslo výzvy	Název výzvy	Priorita	Fond	Datum vyhlášení výzvy	Nejzazší datum pro podání žádosti o podporu	Počet zaregistrovaných žádostí o podporu	Objem finančních prostředků v zaregistrovaných žádostech o podporu	Počet projektů s vydaným PA	Objem finančních prostředků vyplacených v ŽoP	Objem finančních prostředků vyúčtovaných v ŽoP
02_23_015	Výzkumné infrastruktury I	1	ERDF	20.02.2023	25.08.2023	38	3 804 592 935	11	103 504 650	0
02_23_016	Výzkumné e-infrastruktury I	1	ERDF	24.02.2023	25.10.2023	1	900 000 000	0	0	0
02_23_017	Akční plánování v území – MAP	2	ESF+	19.06.2023	30.09.2024	290	2 124 028 459	86	181 861 438	0
02_23_018	Akční plánování v území – IDZ	2	ESF+	22.06.2023	30.06.2025	2	137 302 262	0	0	0
02_23_019	Podpora pregraduální přípravy budoucích učitelů a učitelek	2	ESF+	27.06.2023	31.01.2024	15	512 867 986	3	0	0
02_23_020	Mezisektorová spolupráce	1	ERDF	28.06.2023	14.02.2024	83	7 924 002 898	0	0	0
02_23_021	Mezisektorová spolupráce pro ITI	1	ERDF	29.06.2023	28.02.2025	22	1 574 820 787	0	0	0
02_23_022	ESF+ výzva pro VŠ	2	ESF+	30.08.2023	31.05.2024	4	195 182 930	0	0	0
02_23_023	ERDF výzva pro VŠ – kvalita	2	ERDF	30.08.2023	31.05.2024	7	38 221 649	0	0	0
02_23_024	ERDF výzva pro VŠ – studenti se SP	2	ERDF	31.08.2023	31.05.2024	0	0	0	0	0
02_23_025	Společenské a humanitní vědy: člověk a lidstvo v globálních výzvách současnosti	1	ERDF	31.08.2023	11.04.2024	1	132 221 559	0	0	0
02_23_028	Fázované projekty II	1	ERDF	28.07.2023	30.11.2023	1	86 768 676	1	26 030 000	0
02_23_029	Teaming-CZ II	1	ERDF	26.10.2023	05.01.2024	3	2 048 635 231	0	0	0
02_22_011	MSCA COFUND CZ	1	ERDF	31.10.2023	31.10.2024	1	50 511 240	0	0	0
02_24_031	Šablony pro neformální vzdělávání	2	ESF+	21.03.2024	30.08.2024	0	0	0	0	0

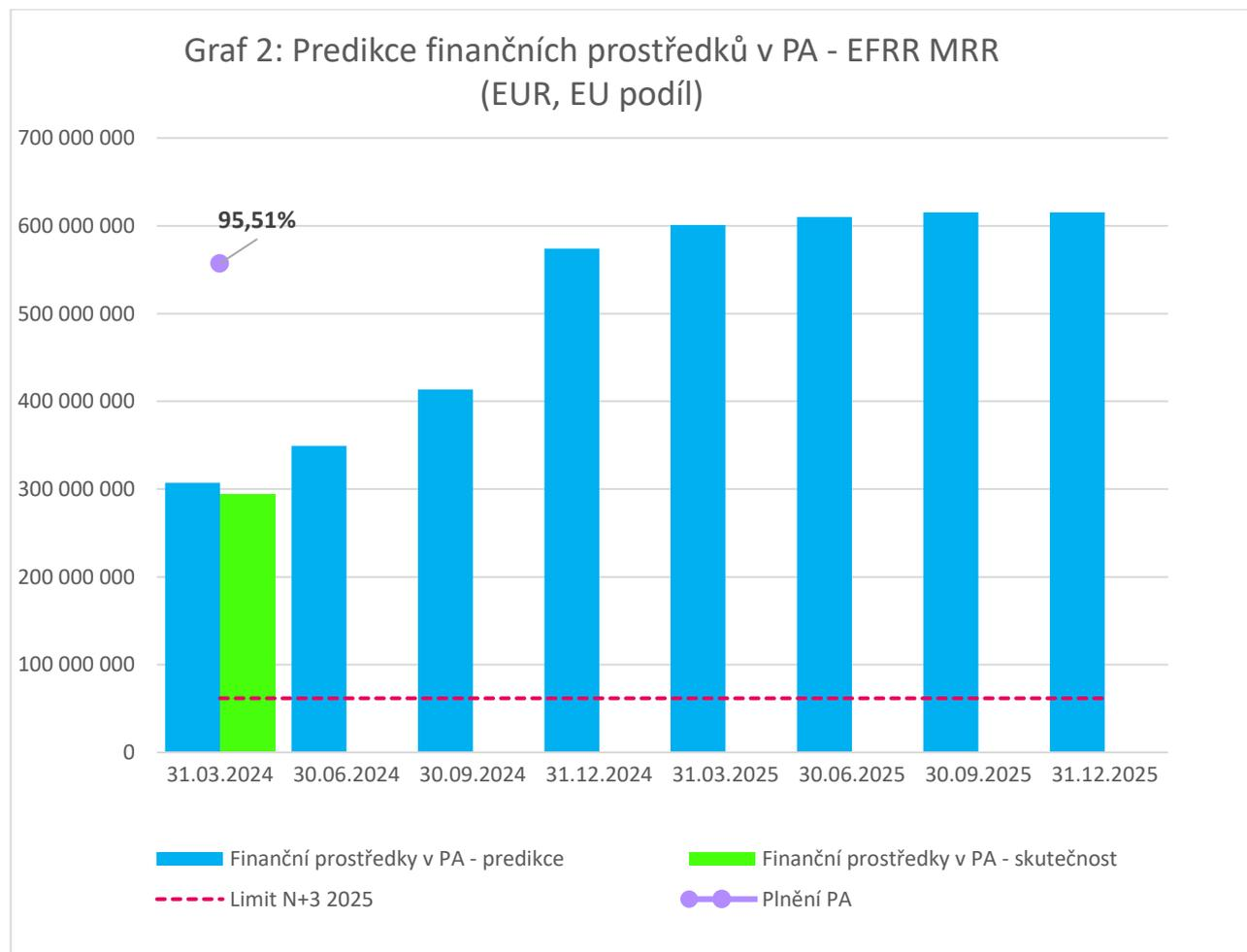


#### 4. PLNĚNÍ PREDIKCÍ ČERPÁNÍ

Tabulka č. 4 – Predikce finančních prostředků v právních aktech EFRR, MRR (EUR, EU podíl)

	Finanční prostředky v PA EFRR, MRR	
	Predikce	Skutečnost
31.03.2024	307 130 335	293 331 893
30.06.2024	349 102 482	NR
30.09.2024	413 351 779	
31.12.2024	574 063 807	
31.03.2025	601 062 218	
30.06.2025	610 009 596	
30.09.2025	615 205 033	
31.12.2025	615 408 187	

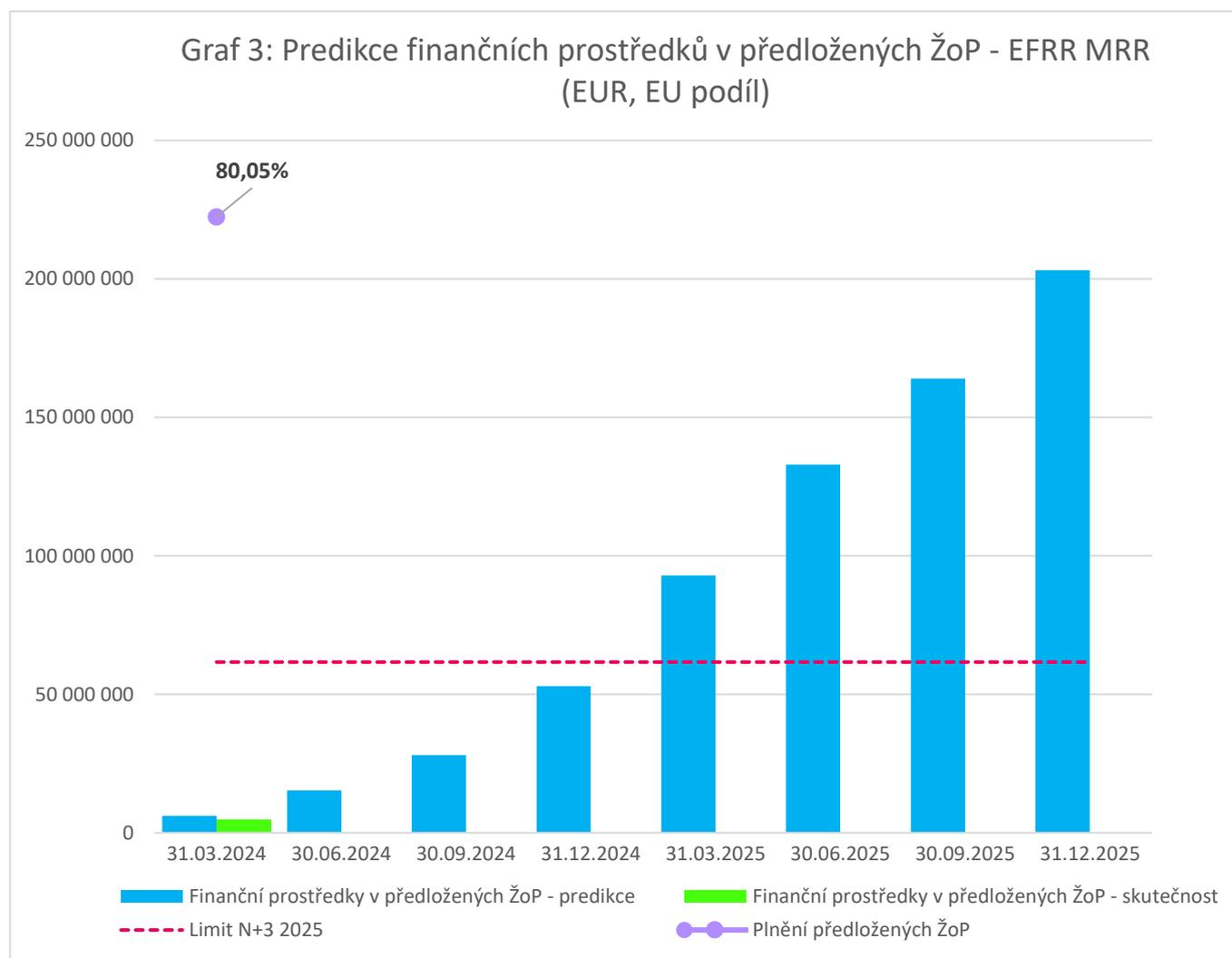
Limit N+3 2025: 61 660 603



Tabulka č. 5 – Predikce finančních prostředků v předložených ŽoP EFRR, MRR (EUR, EU podíl)

	Finanční prostředky v předložených ŽoP ERFF, MRR	
	Predikce	Skutečnost
31.03.2024	6 076 339	4 864 302
30.06.2024	15 315 094	NR
30.09.2024	28 068 592	
31.12.2024	52 902 288	
31.03.2025	92 950 812	
30.06.2025	132 999 336	
30.09.2025	164 047 860	
31.12.2025	203 096 384	

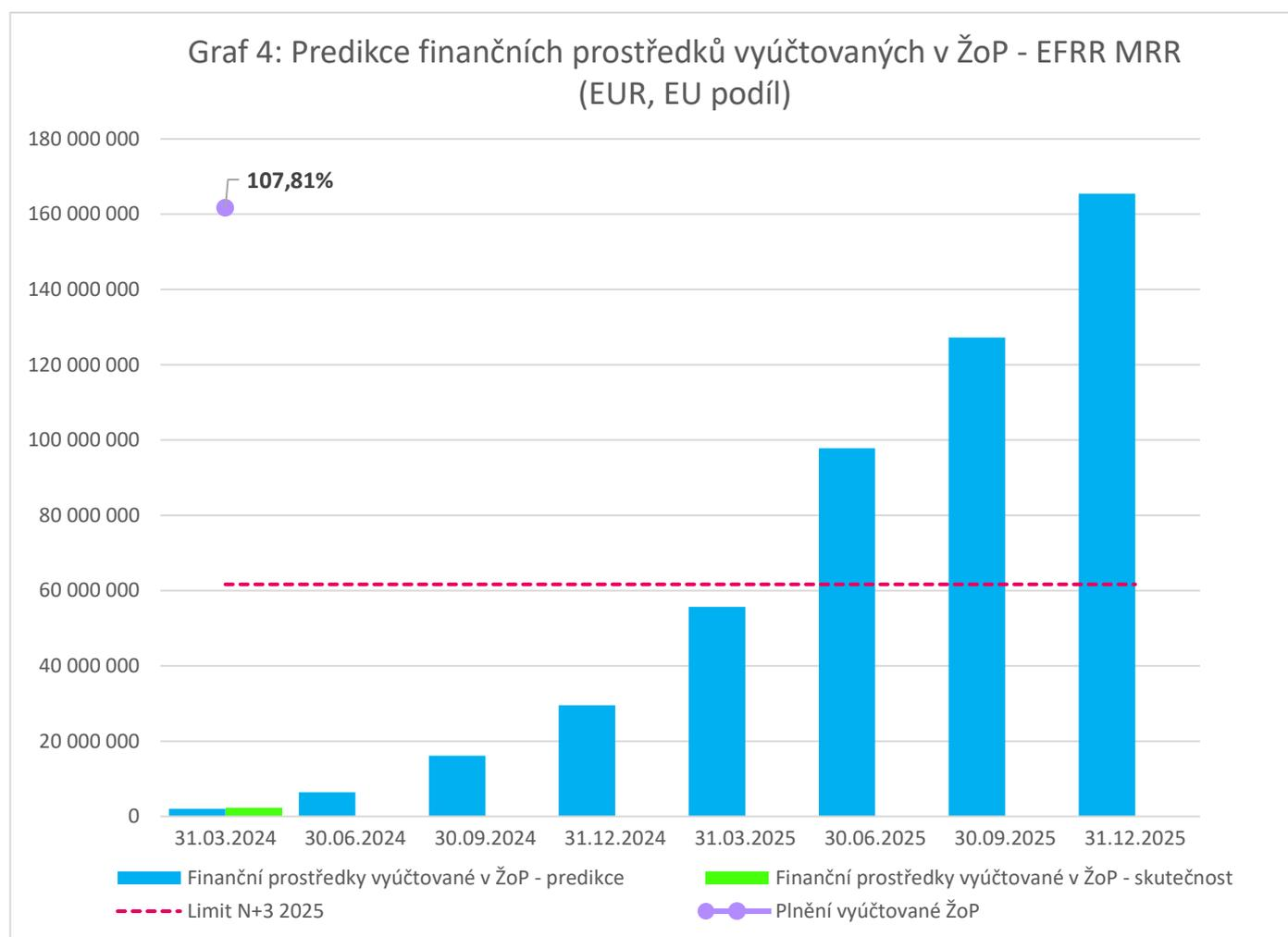
Limit N+3 2025: 61 660 603



Tabulka č. 6 – Predikce finančních prostředků vyúčtovaných v ŽoP EFRR, MRR (EUR, EU podíl)

	Finanční prostředky vyúčtované v ŽoP EFRR, MRR	
	Predikce	Skutečnost
31.03.2024	2 033 145	2 191 988
30.06.2024	6 396 146	NR
30.09.2024	16 121 151	
31.12.2024	29 545 886	
31.03.2025	55 686 619	
30.06.2025	97 842 960	
30.09.2025	127 209 535	
31.12.2025	165 465 337	

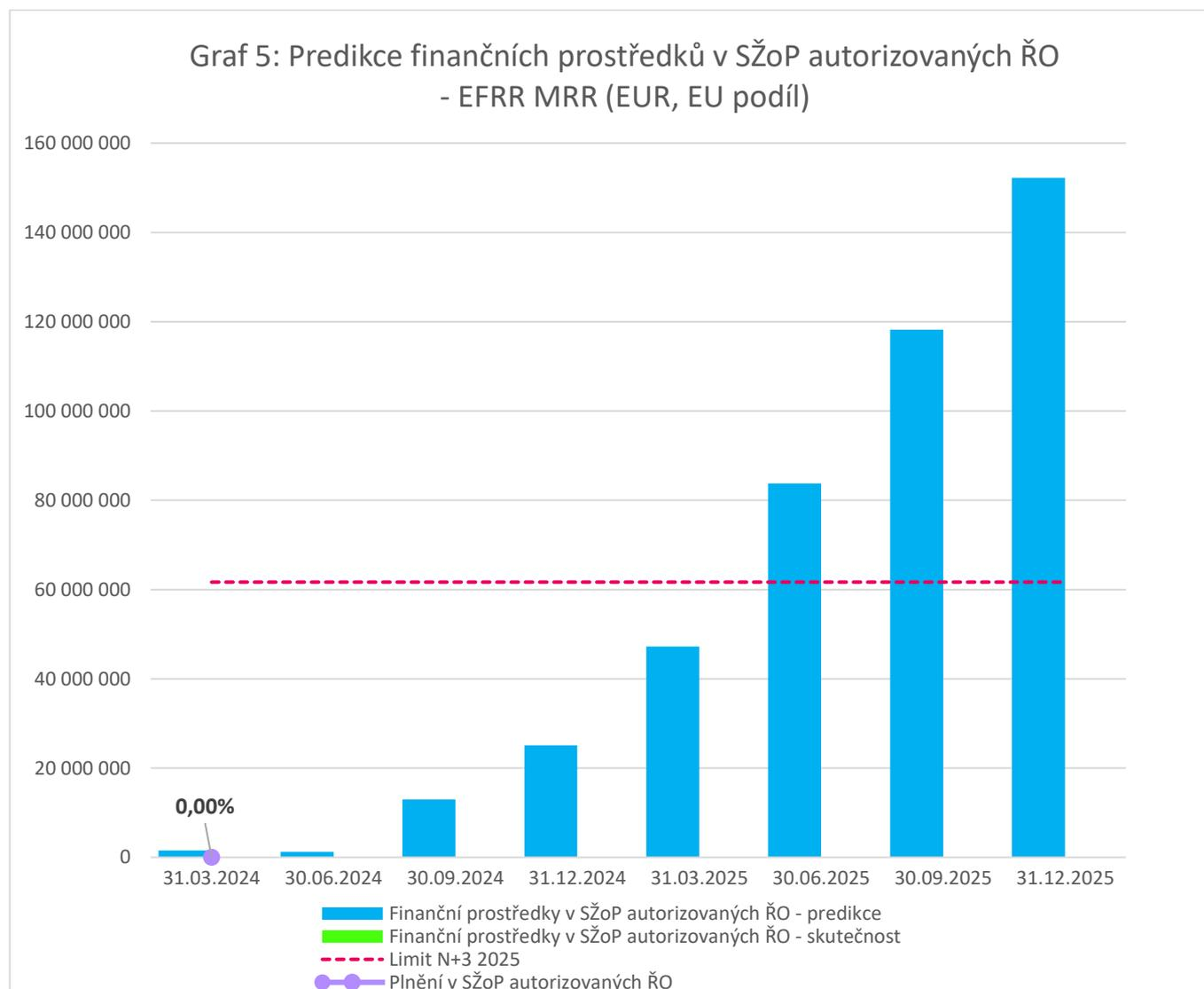
Limit N+3 2025: 61 660 603



Tabulka č. 7 – Predikce finančních prostředků v SŽoP autorizovaných ŘO EFRR, MRR (EUR, EU podíl)

	Finanční prostředky v SŽoP autorizovaných ŘO EFRR, MRR	
	Predikce	Skutečnost
31.03.2024	1 561 579	0
30.06.2024	1 235 139	NR
30.09.2024	12 950 061	
31.12.2024	25 070 975	
31.03.2025	47 247 341	
30.06.2025	83 790 847	
30.09.2025	118 211 934	
31.12.2025	152 236 911	

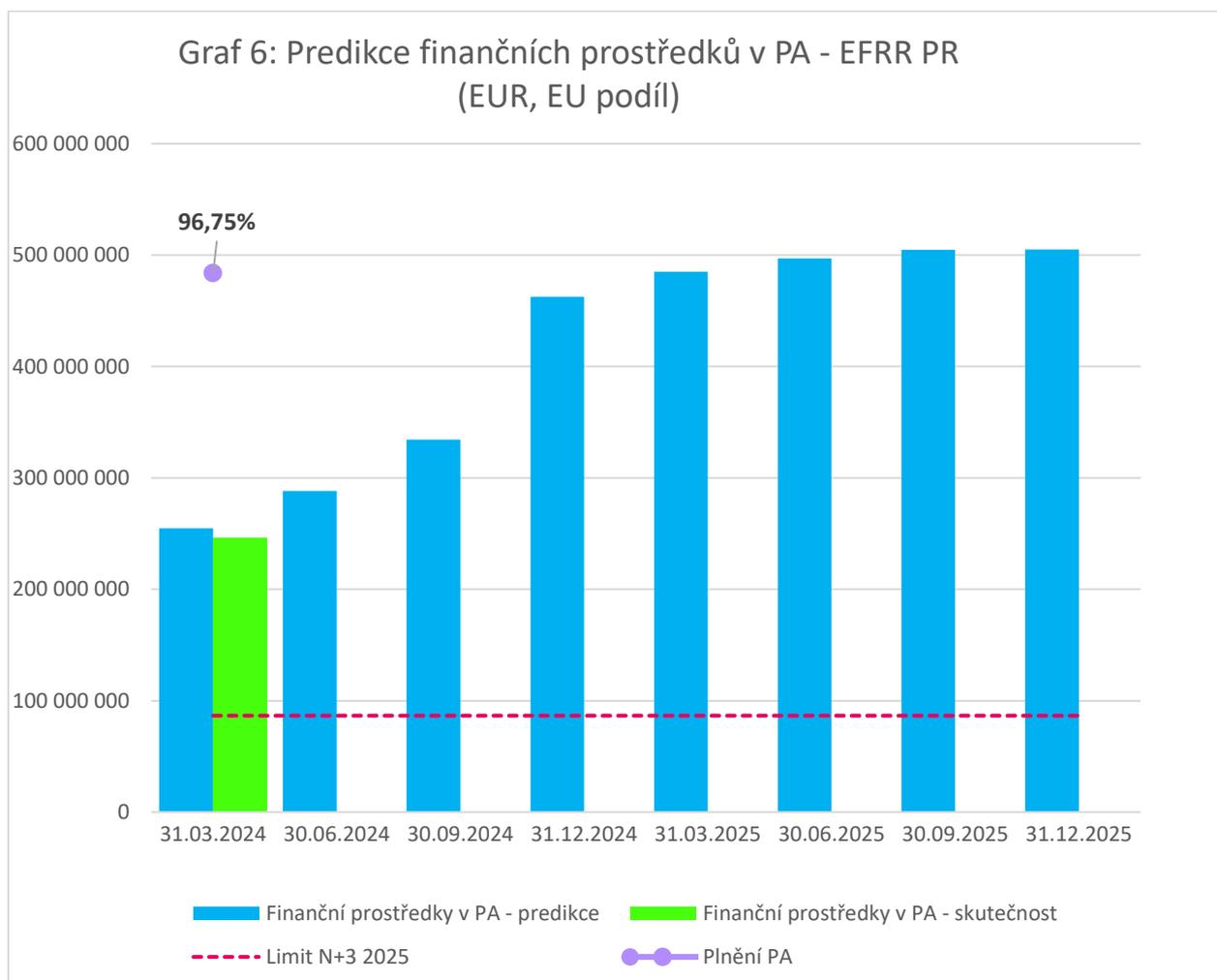
Limit N+3 2025: 61 660 603



Tabulka č. 8 – Predikce finančních prostředků v právních aktech EFRR, PR (EUR, EU podíl)

	Finanční prostředky v PA EFRR, PR	
	Predikce	Skutečnost
31.03.2024	254 685 527	246 420 180
30.06.2024	288 386 692	NR
30.09.2024	334 445 107	
31.12.2024	462 683 029	
31.03.2025	484 917 015	
30.06.2025	496 859 445	
30.09.2025	504 849 811	
31.12.2025	505 012 931	

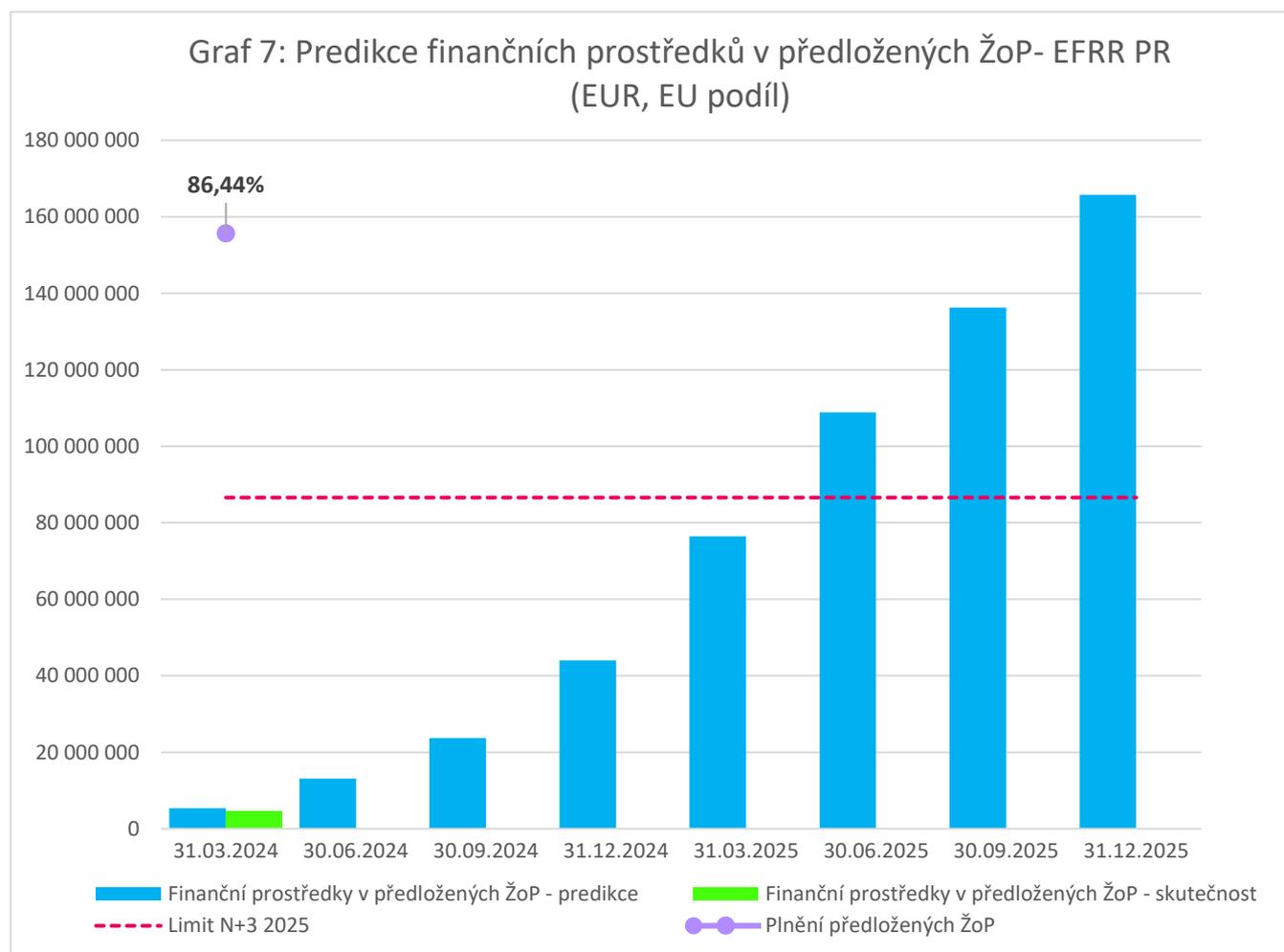
Limit N+3 2025: 86 587 705



Tabulka č. 9 – Predikce finančních prostředků v předložených ŽoP EFRR, PR (EUR, EU podíl)

	Finanční prostředky v předložených ŽoP ERFF, PR	
	Predikce	Skutečnost
31.03.2024	5 346 571	4 621 492
30.06.2024	13 130 885	NR
30.09.2024	23 740 544	
31.12.2024	44 053 656	
31.03.2025	76 465 681	
30.06.2025	108 877 706	
30.09.2025	136 289 731	
31.12.2025	165 701 756	

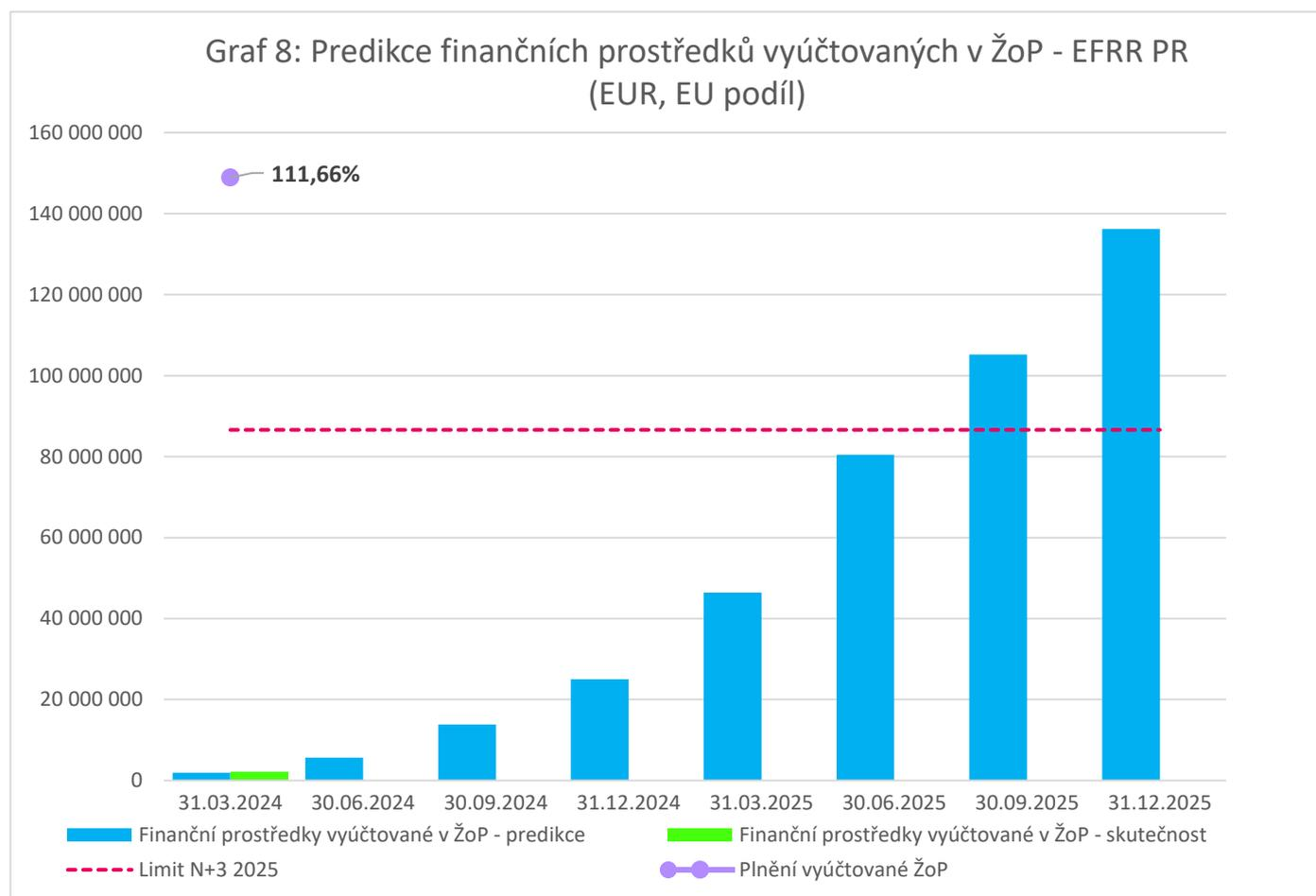
Limit N+3 2025: 86 587 705



Tabulka č. 10 – Predikce finančních prostředků vyúčtovaných v ŽoP EFRR, PR (EUR, EU podíl)

	Finanční prostředky vyúčtované v ŽoP EFRR, PR	
	Predikce	Skutečnost
31.03.2024	1 886 359	2 106 373
30.06.2024	5 627 970	NR
30.09.2024	13 821 984	
31.12.2024	24 990 047	
31.03.2025	46 372 269	
30.06.2025	80 490 190	
30.09.2025	105 182 641	
31.12.2025	136 158 961	

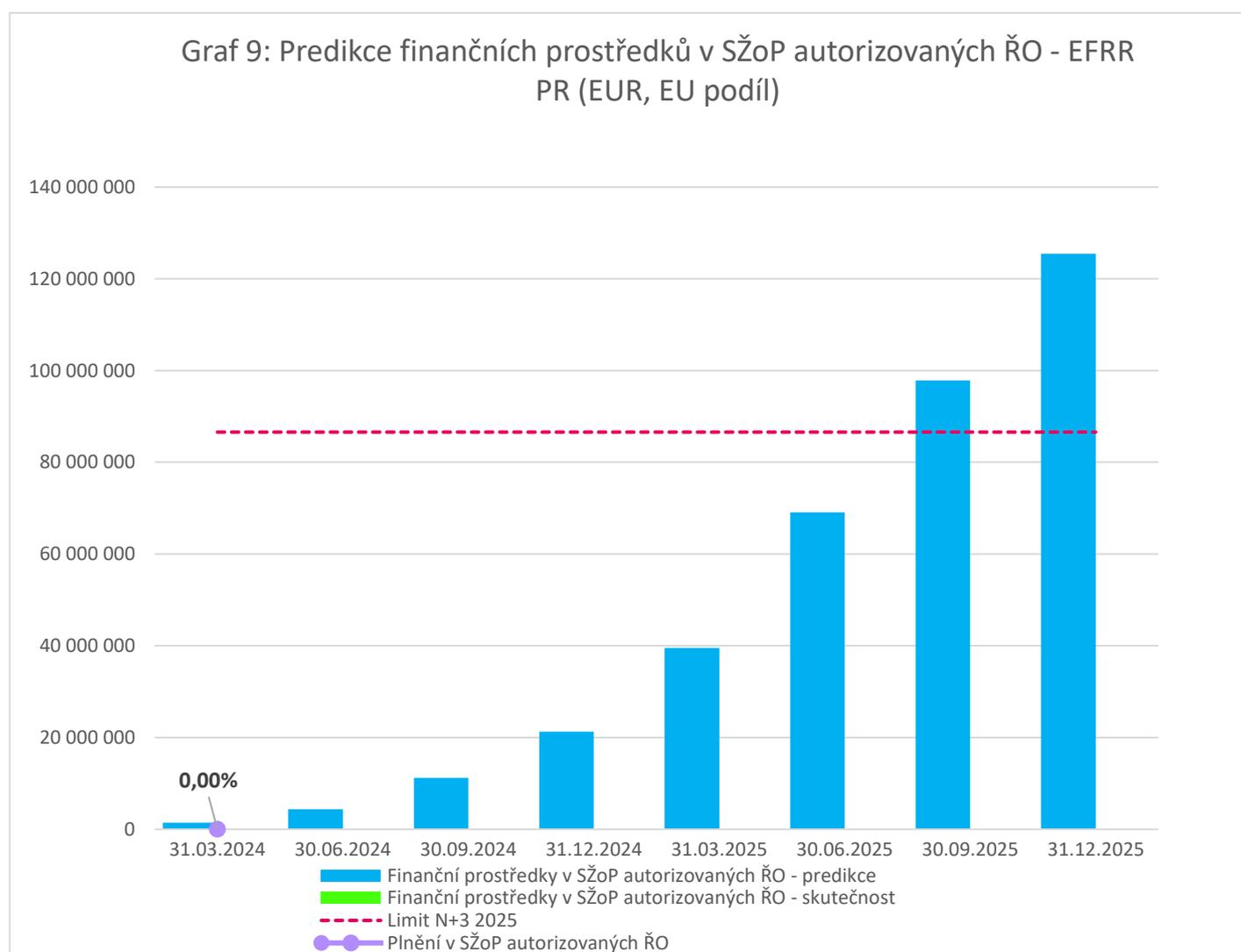
Limit N+3 2025: 86 587 705



Tabulka č. 11 – Predikce finančních prostředků v SŽoP autorizovaných ŘO EFRR, PR (EUR, EU podíl)

	Finanční prostředky v SŽoP autorizovaných ŘO EFRR, PR	
	Predikce	Skutečnost
31.03.2024	1 432 097	0
30.06.2024	4 380 766	NR
30.09.2024	11 169 613	
31.12.2024	21 267 359	
31.03.2025	39 551 767	
30.06.2025	69 117 550	
30.09.2025	97 841 667	
31.12.2025	125 453 331	

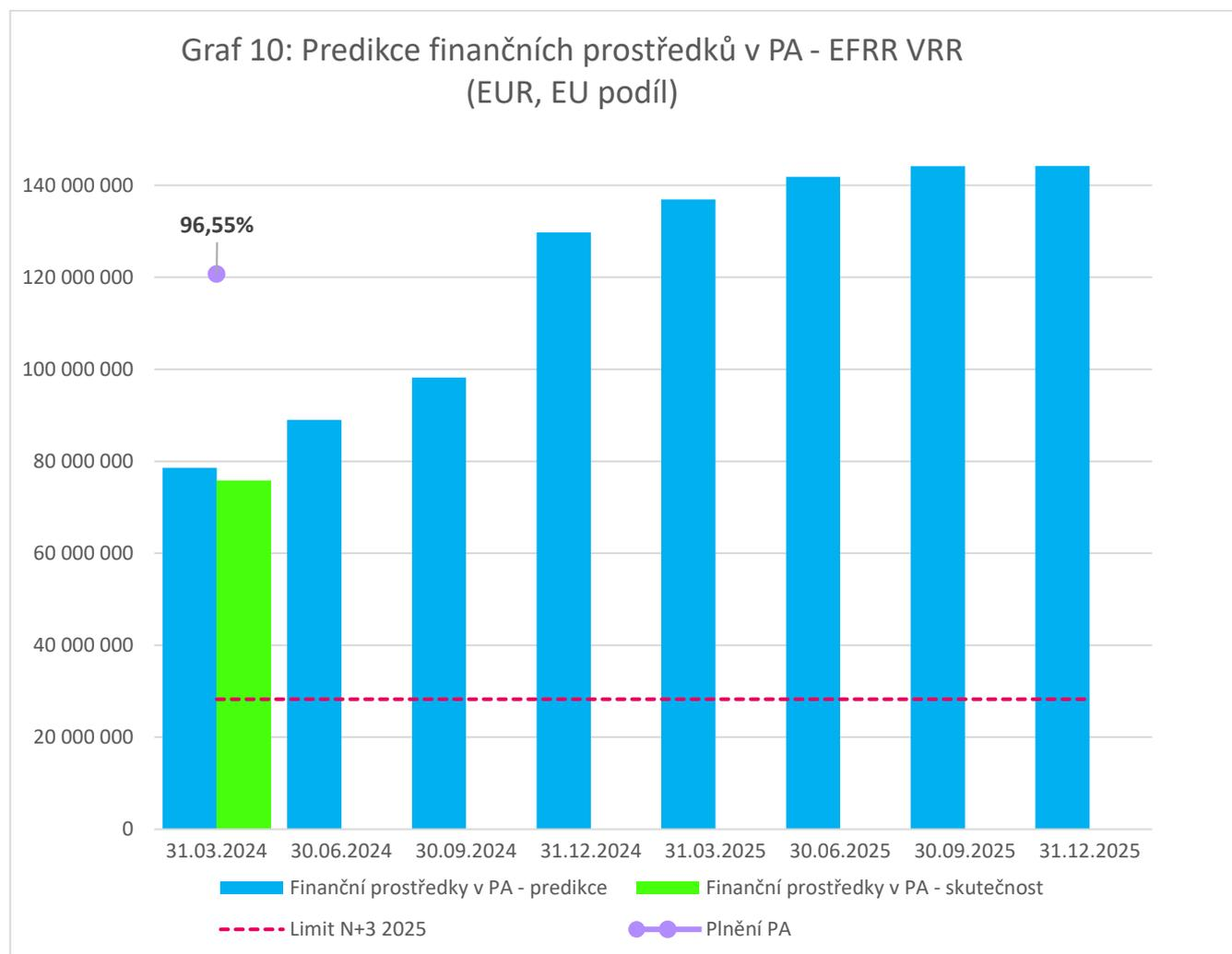
Limit N+3 2025: 86 587 705



Tabulka č. 12 – Predikce finančních prostředků v právních aktech EFRR, VRR (EUR, EU podíl)

	Finanční prostředky v PA EFRR, VRR	
	Predikce	Skutečnost
31.03.2024	78 589 815	75 880 475
30.06.2024	88 959 404	NR
30.09.2024	98 219 574	
31.12.2024	129 757 881	
31.03.2025	136 924 880	
30.06.2025	141 808 172	
30.09.2025	144 156 397	
31.12.2025	144 206 588	

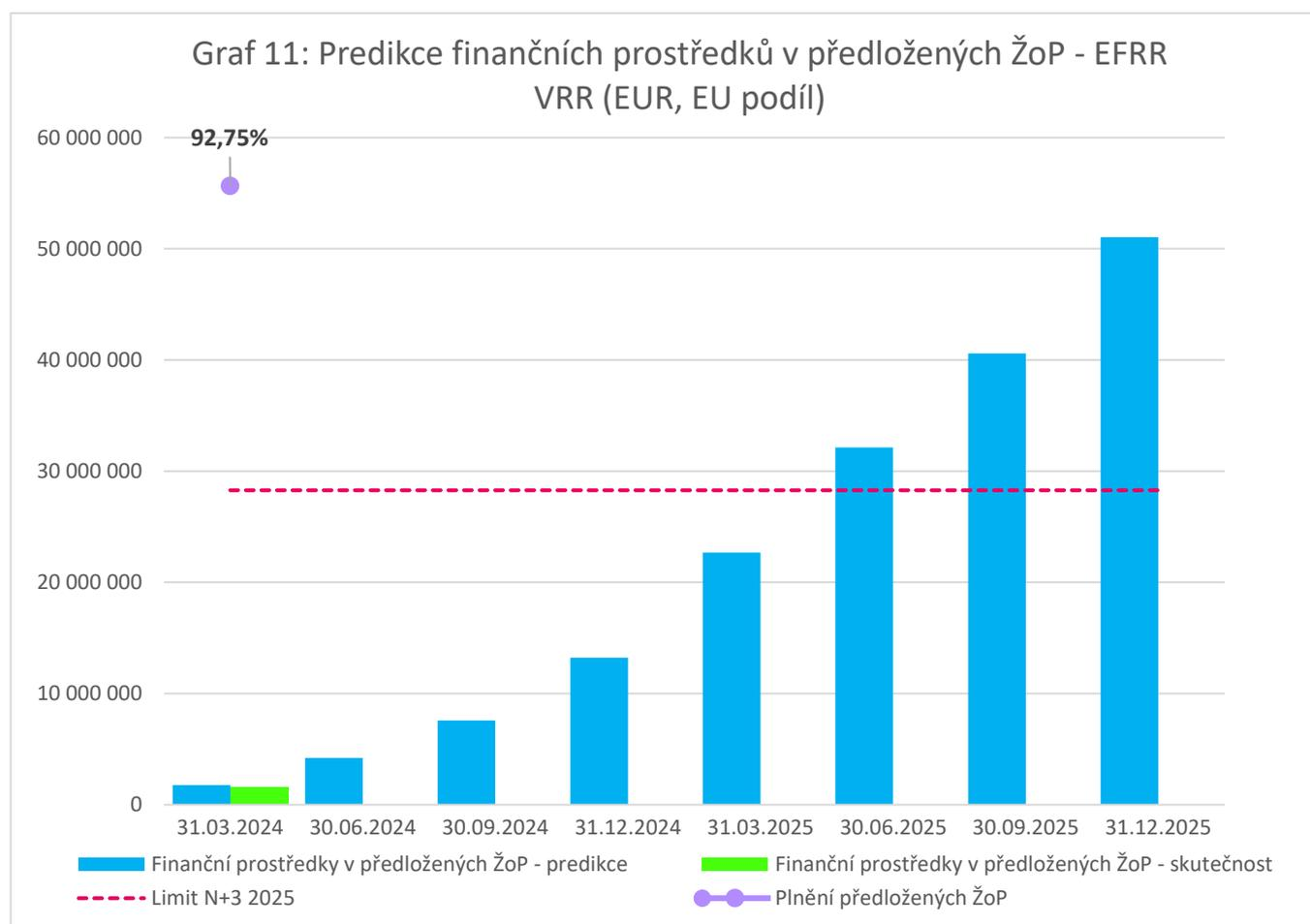
Limit N+3 2025: 28 284 408



Tabulka č. 13 – Predikce finančních prostředků v předložených ŽoP EFRR, VRR (EUR, EU podíl)

	Finanční prostředky v předložených ŽoP ERFF, VRR	
	Predikce	Skutečnost
31.03.2024	1 754 808	1 627 625
30.06.2024	4 211 499	NR
30.09.2024	7 566 688	
31.12.2024	13 227 428	
31.03.2025	22 683 979	
30.06.2025	32 140 529	
30.09.2025	40 597 080	
31.12.2025	51 053 631	

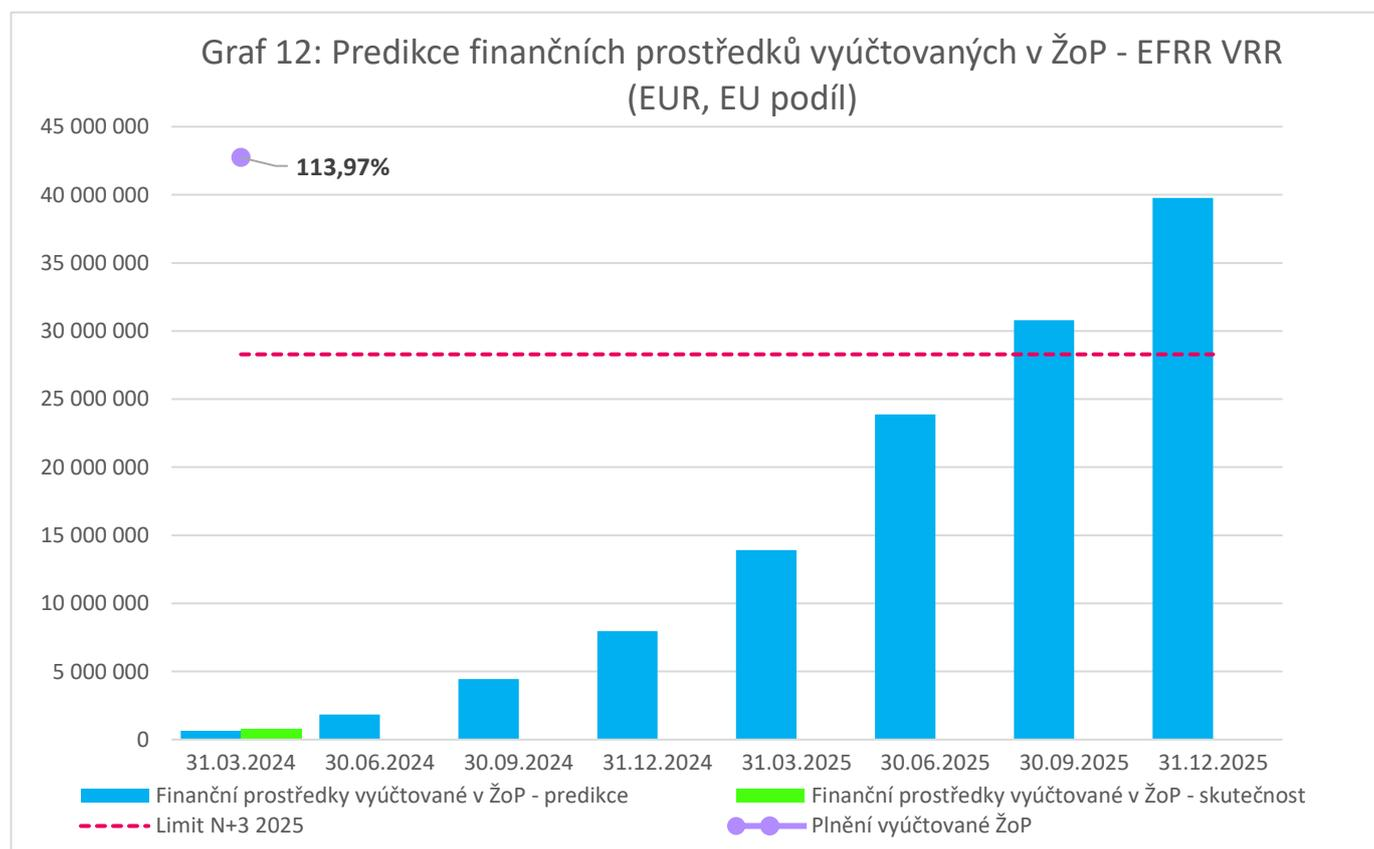
Limit N+3 2025: 28 284 408



Tabulka č. 14 – Predikce finančních prostředků vyúčtovaných v ŽoP EFRR, VRR (EUR, EU podíl)

	Finanční prostředky vyúčtované v ŽoP EFRR, VRR	
	Predikce	Skutečnost
31.03.2024	639 977	729 368
30.06.2024	1 847 167	NR
30.09.2024	4 433 156	
31.12.2024	7 964 935	
31.03.2025	13 923 608	
30.06.2025	23 877 872	
30.09.2025	30 802 739	
31.12.2025	39 772 382	

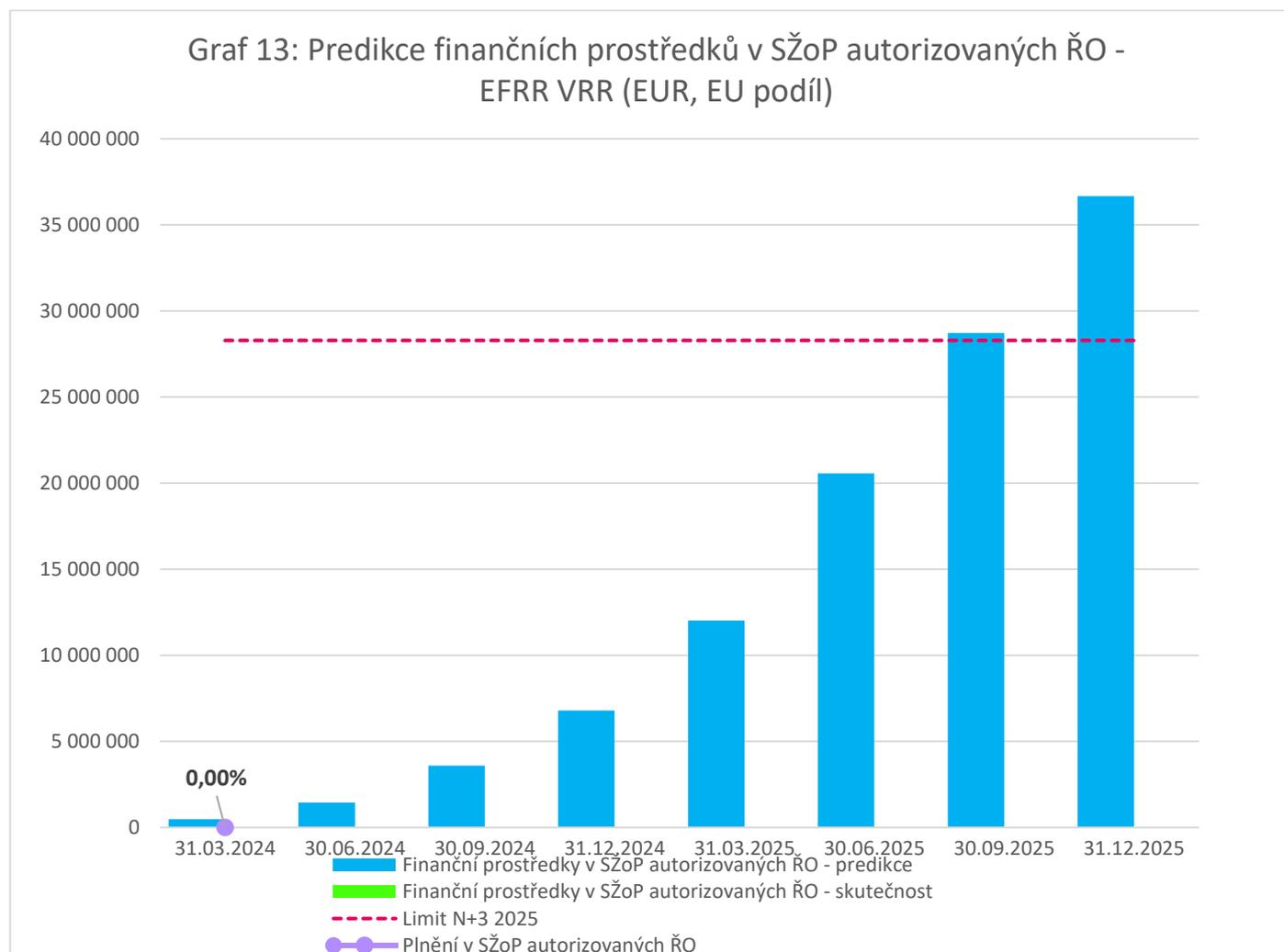
Limit N+3 2025: 28 284 408



Tabulka č. 15 – Predikce finančních prostředků v SŽoP autorizovaných ŘO EFRR, VRR (EUR, EU podíl)

	Finanční prostředky v SŽoP autorizovaných ŘO EFRR, VRR	
	Predikce	Skutečnost
31.03.2024	482 462	0
30.06.2024	1 444 770	NR
30.09.2024	3 592 134	
31.12.2024	6 787 675	
31.03.2025	12 018 898	
30.06.2025	20 559 784	
30.09.2025	28 723 772	
31.12.2025	36 666 101	

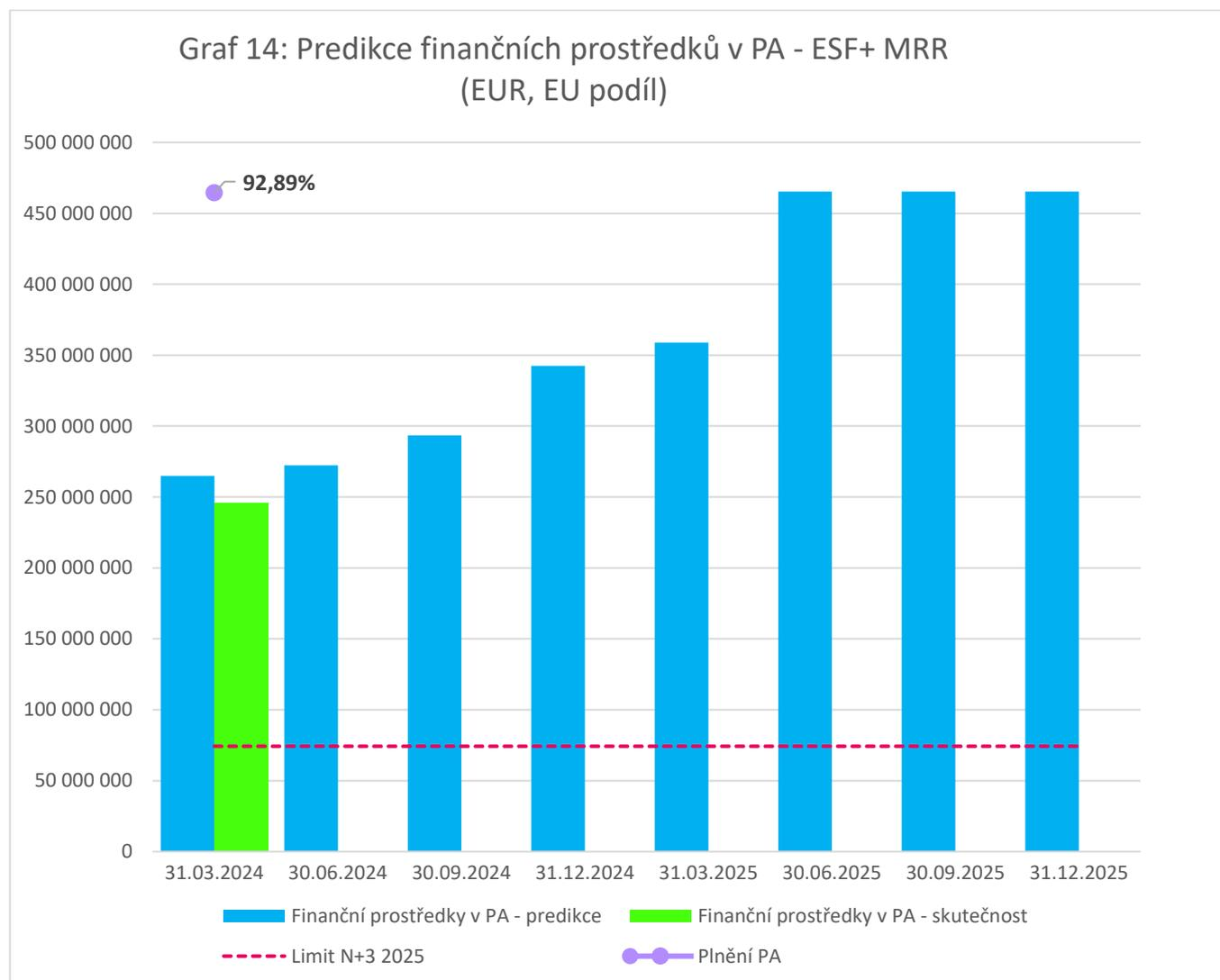
Limit N+3 2025: 28 284 408



Tabulka č. 16 – Predikce finančních prostředků v právních aktech ESF+, MRR (EUR, EU podíl)

	Finanční prostředky v PA ESF+, MRR	
	Predikce	Skutečnost
31.03.2024	264 746 771	245 929 850
30.06.2024	272 331 632	NR
30.09.2024	293 444 303	
31.12.2024	342 560 645	
31.03.2025	358 932 759	
30.06.2025	465 351 499	
30.09.2025	465 351 499	
31.12.2025	465 351 499	

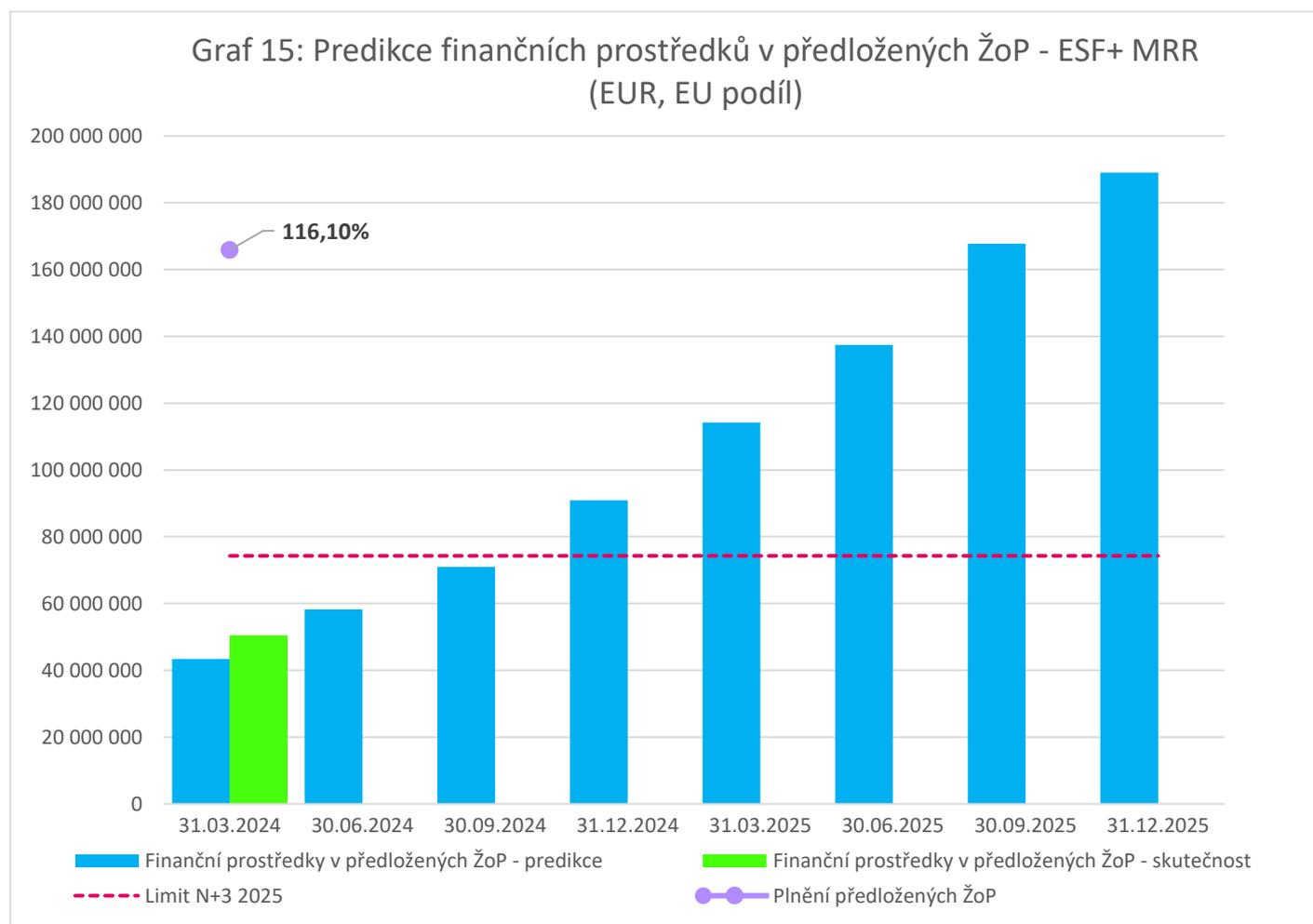
Limit N+3 2025: 74 274 737



Tabulka č. 17 – Predikce finančních prostředků v předložených ŽoP ESF+, MRR (EUR, EU podíl)

	Finanční prostředky v předložených ŽoP ESF+, MRR	
	Predikce	Skutečnost
31.03.2024	43 420 027	50 411 681
30.06.2024	58 208 926	NR
30.09.2024	70 932 170	
31.12.2024	90 871 775	
31.03.2025	114 161 167	
30.06.2025	137 450 560	
30.09.2025	167 739 953	
31.12.2025	189 029 346	

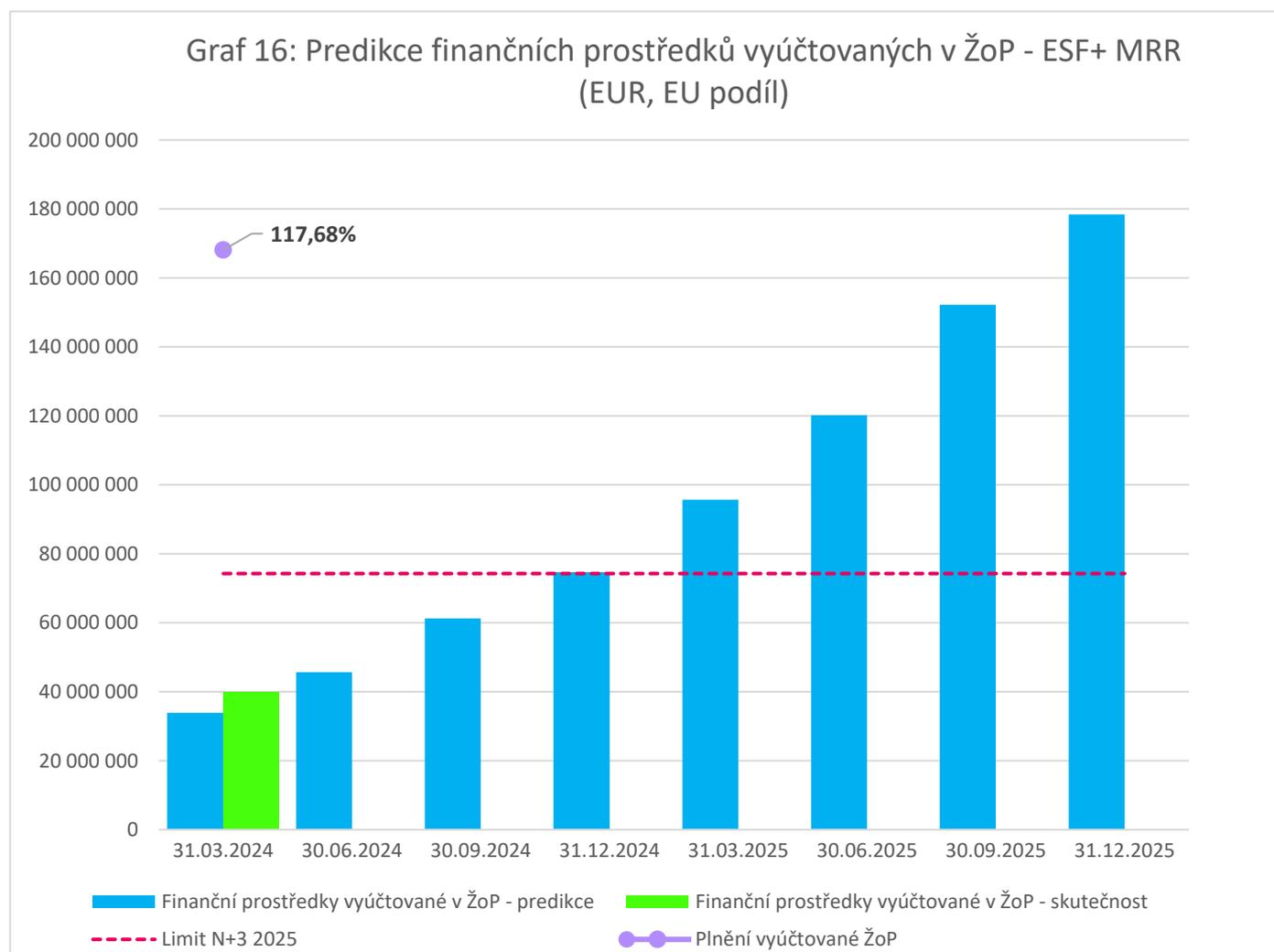
Limit N+3 2025: 74 274 737



Tabulka č. 18 – Predikce finančních prostředků vyúčtovaných v ŽoP ESF+, MRR (EUR, EU podíl)

	Finanční prostředky vyúčtované v ŽoP ESF+, MRR	
	Predikce	Skutečnost
31.03.2024	33 903 808	39 897 130
30.06.2024	45 705 291	NR
30.09.2024	61 272 554	
31.12.2024	74 665 442	
31.03.2025	95 654 500	
30.06.2025	120 169 650	
30.09.2025	152 203 134	
31.12.2025	178 365 273	

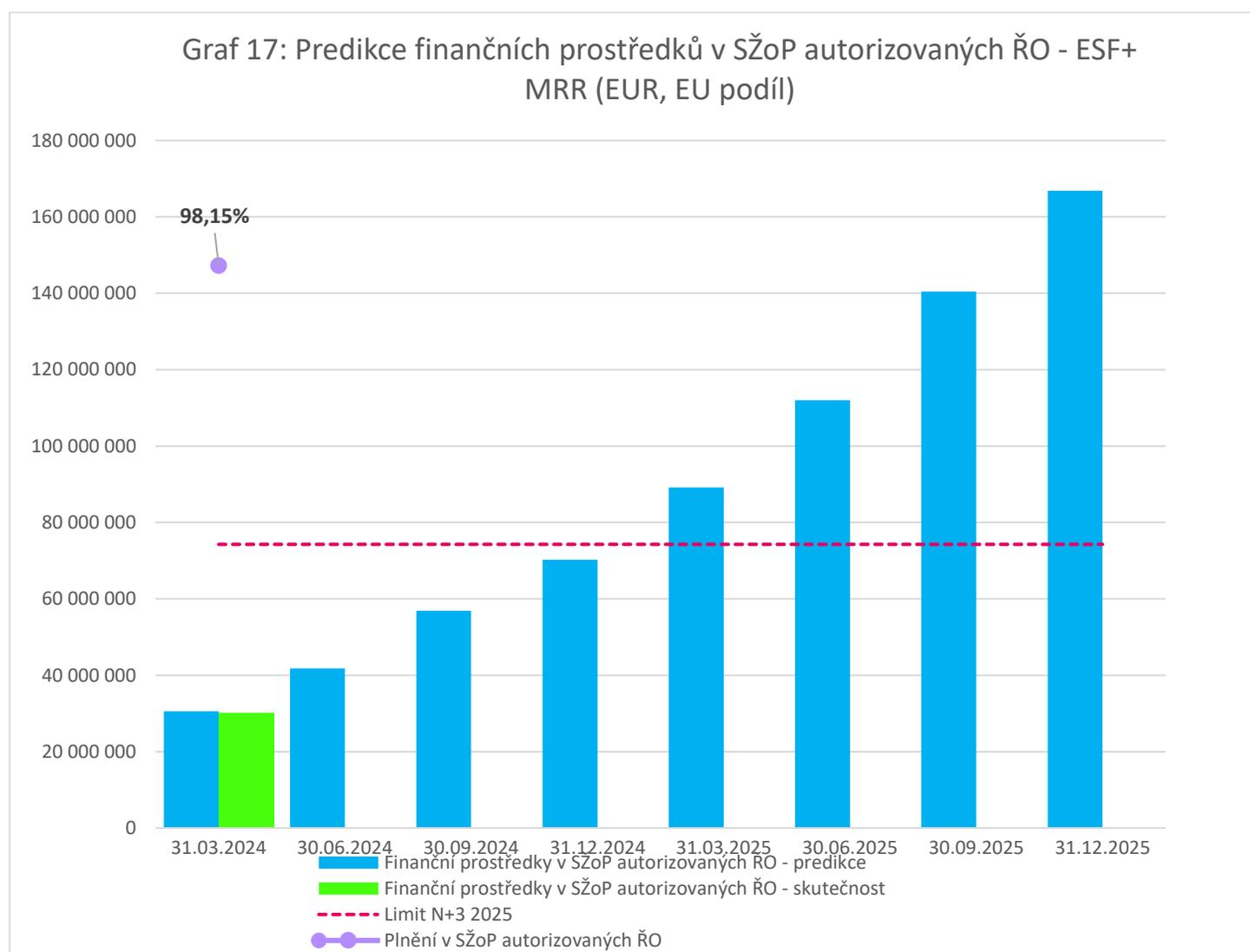
Limit N+3 2025: 74 274 737



Tabulka č. 19 – Predikce finančních prostředků v SŽoP autorizovaných ŘO ESF+, MRR (EUR, EU podíl)

	Finanční prostředky v SŽoP autorizovaných ŘO ESF+, MRR	
	Predikce	Skutečnost
31.03.2024	30 573 050	30 008 228
30.06.2024	41 771 464	NR
30.09.2024	56 879 370	
31.12.2024	70 201 146	
31.03.2025	89 154 345	
30.06.2025	111 997 933	
30.09.2025	140 471 713	
31.12.2025	166 836 685	

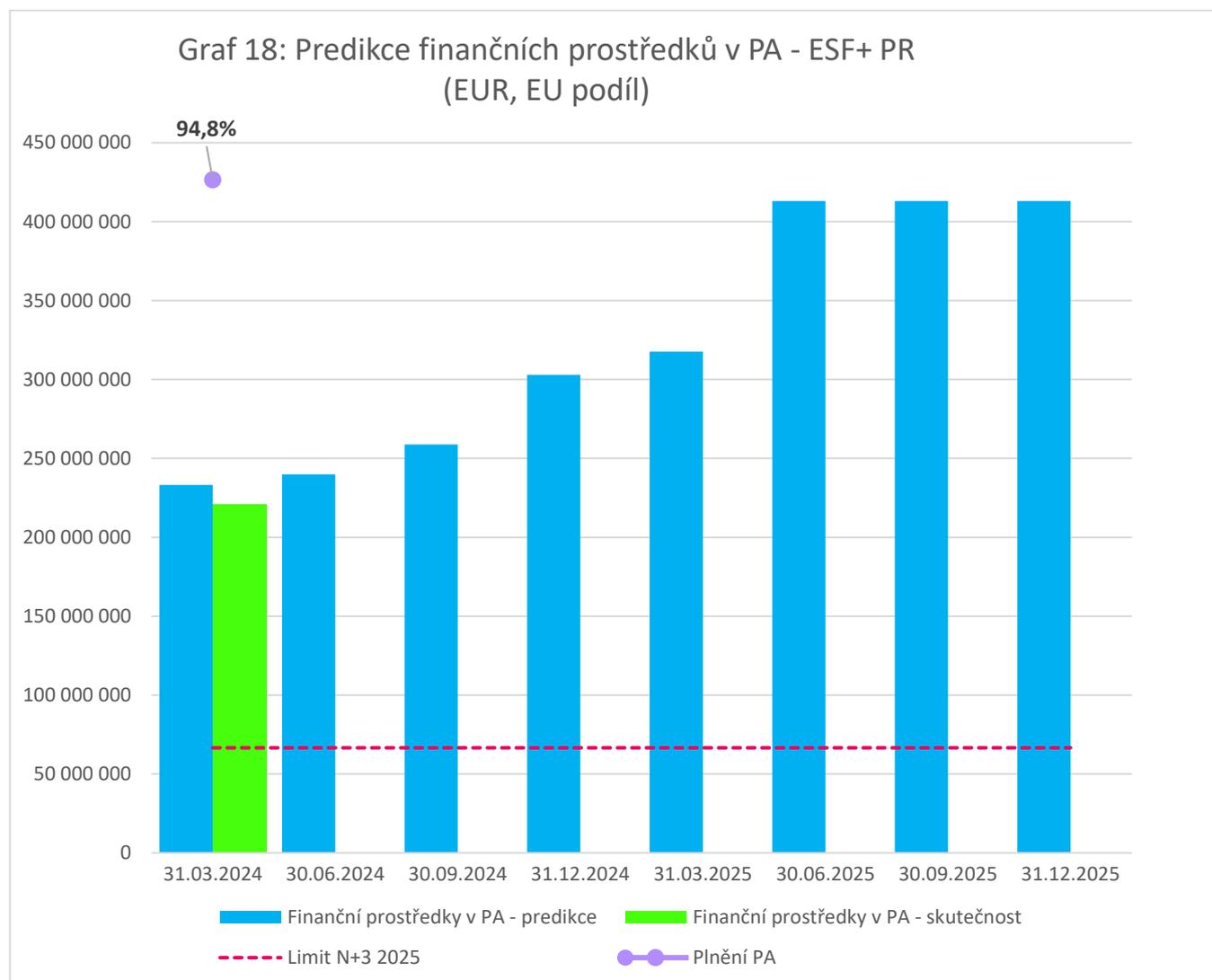
Limit N+3 2025: 74 274 737



Tabulka č. 20 – Predikce finančních prostředků v právních aktech ESF+, PR (EUR, EU podíl)

	Finanční prostředky v PA ESF+, PR	
	Predikce	Skutečnost
31.03.2024	233 142 204	220 929 283
30.06.2024	239 943 204	NR
30.09.2024	258 873 980	
31.12.2024	302 914 375	
31.03.2025	317 594 507	
30.06.2025	413 015 365	
30.09.2025	413 015 365	
31.12.2025	413 015 365	

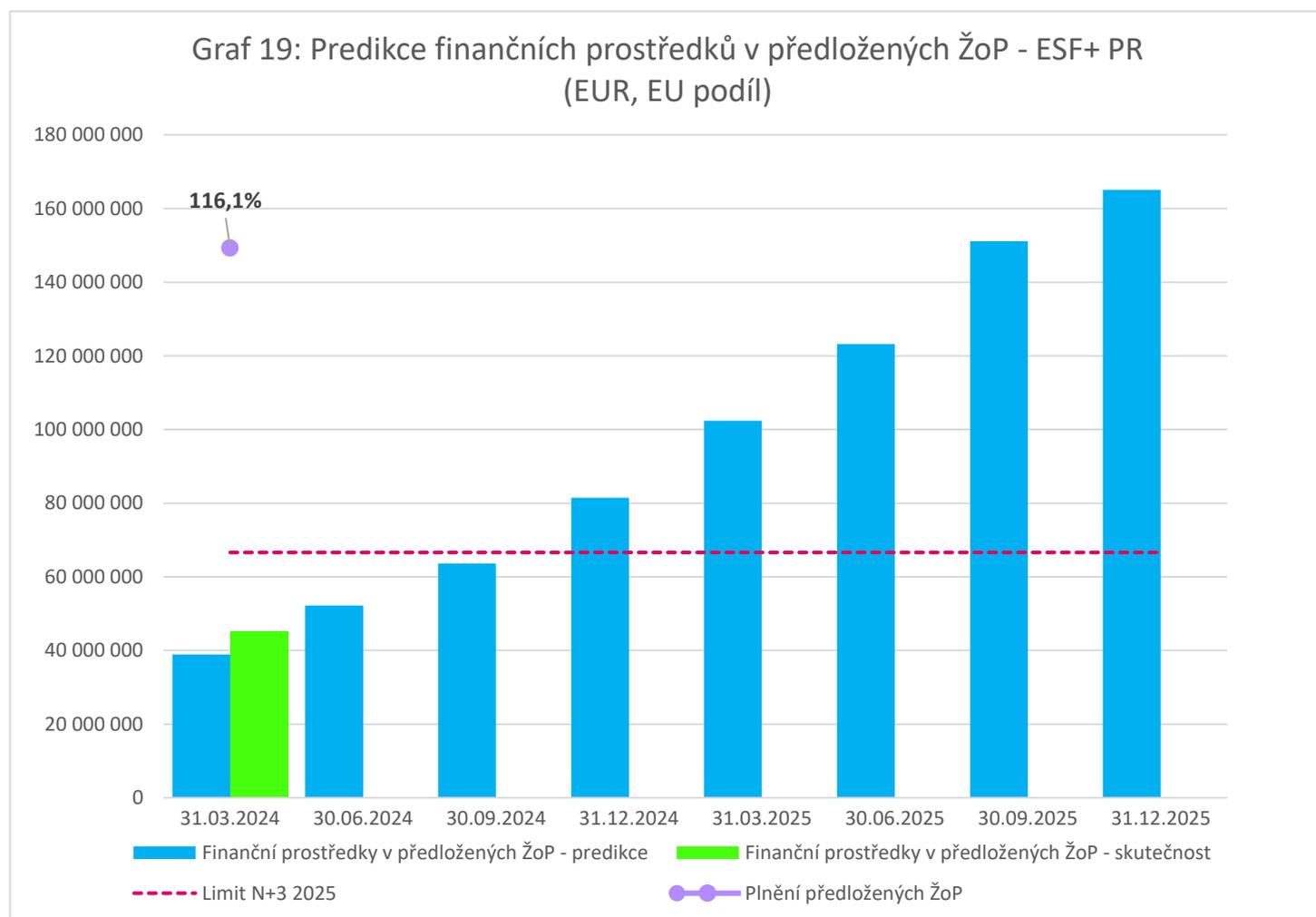
Limit N+3 2025: 66 628 820



Tabulka č. 21 – Predikce finančních prostředků v předložených ŽoP ESF+, PR (EUR, EU podíl)

	Finanční prostředky v předložených ŽoP ESF+, PR	
	Predikce	Skutečnost
31.03.2024	38 932 769	45 203 021
30.06.2024	52 196 776	NR
30.09.2024	63 605 132	
31.12.2024	81 486 235	
31.03.2025	102 368 778	
30.06.2025	123 251 320	
30.09.2025	151 133 862	
31.12.2025	165 016 404	

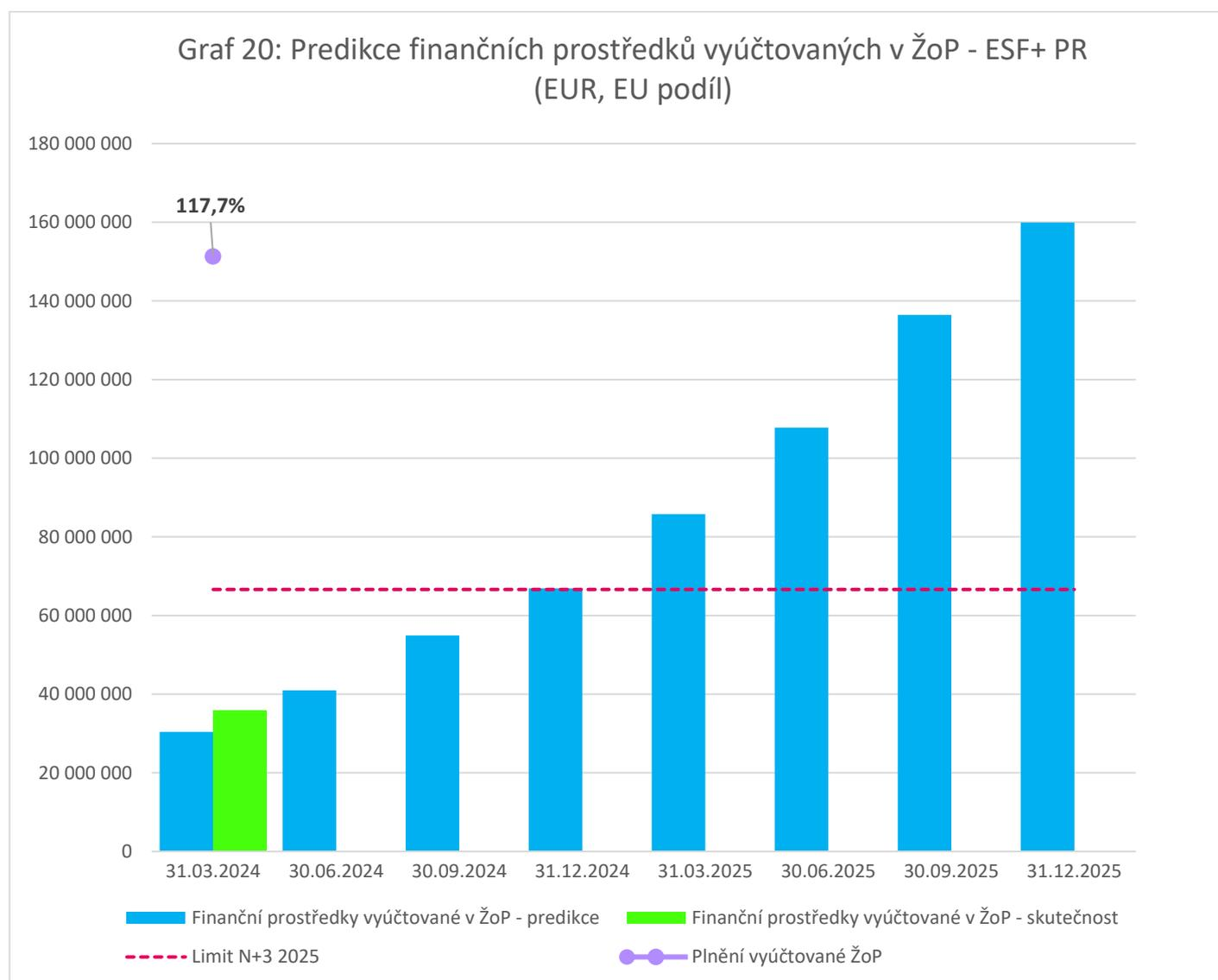
Limit N+3 2025: 66 628 820



Tabulka č. 22 – Predikce finančních prostředků vyúčtovaných v ŽoP ESF+, PR (EUR, EU podíl)

	Finanční prostředky vyúčtované v ŽoP ESF+, PR	
	Predikce	Skutečnost
31.03.2024	30 400 007	35 773 947
30.06.2024	40 981 862	NR
30.09.2024	54 943 975	
31.12.2024	66 952 770	
31.03.2025	85 774 985	
30.06.2025	107 756 608	
30.09.2025	136 483 241	
31.12.2025	159 941 644	

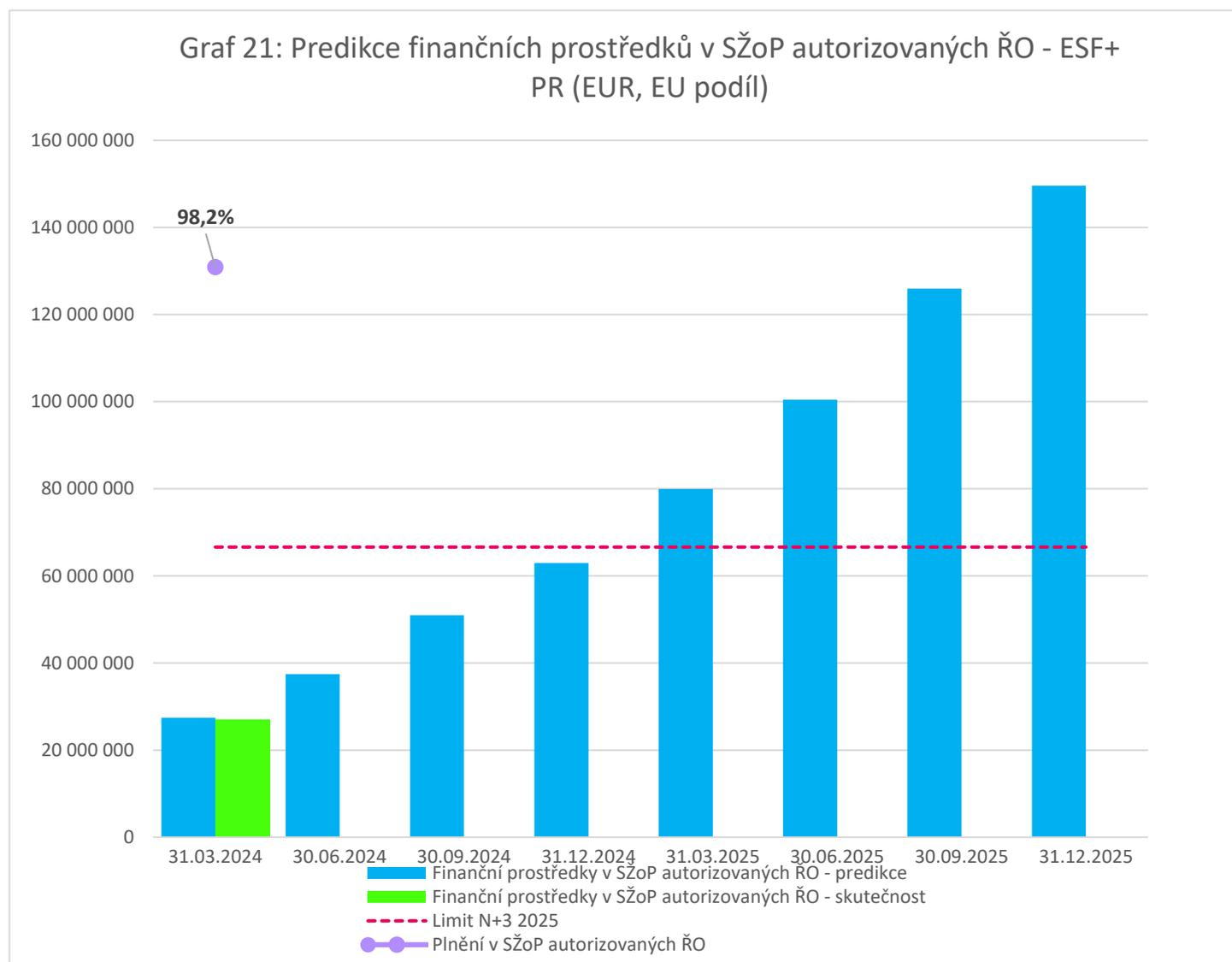
Limit N+3 2025: 66 628 820



Tabulka č. 23 – Predikce finančních prostředků v SŽoP autorizovaných ŘO ESF+, PR (EUR, EU podíl)

	Finanční prostředky v SŽoP autorizovaných ŘO ESF+, PR	
	Predikce	Skutečnost
31.03.2024	27 413 468	26 907 017
30.06.2024	37 454 577	NR
30.09.2024	51 004 806	
31.12.2024	62 949 838	
31.03.2025	79 946 591	
30.06.2025	100 429 400	
30.09.2025	125 964 207	
31.12.2025	149 604 482	

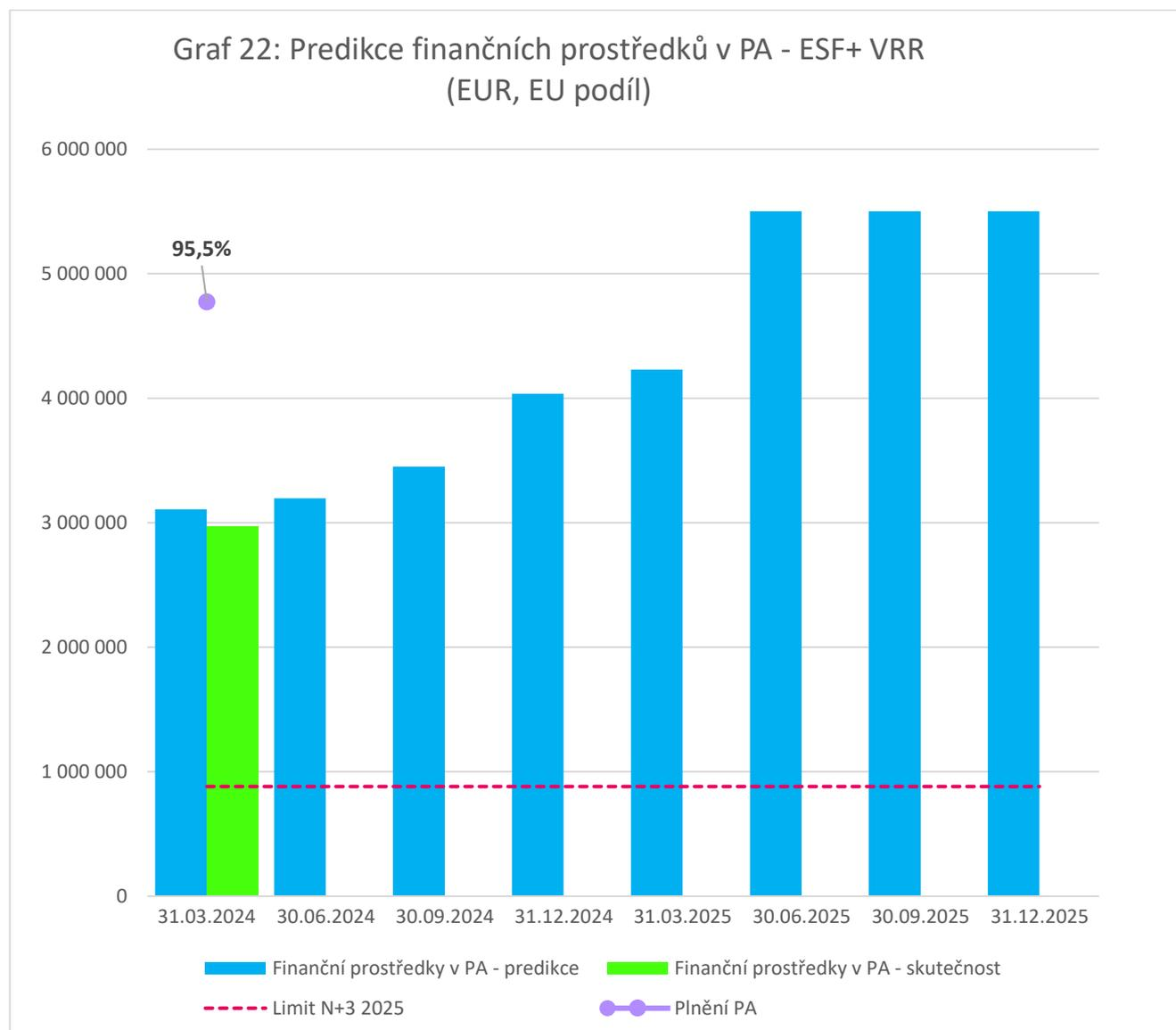
Limit N+3 2025: 66 628 820



Tabulka č. 24 – Predikce finančních prostředků v právních aktech ESF+, VRR (EUR, EU podíl)

	Finanční prostředky v PA ESF+, VRR	
	Predikce	Skutečnost
31.03.2024	3 106 576	2 965 406
30.06.2024	3 197 130	NR
30.09.2024	3 449 190	
31.12.2024	4 035 581	
31.03.2025	4 231 045	
30.06.2025	5 501 558	
30.09.2025	5 501 558	
31.12.2025	5 501 558	

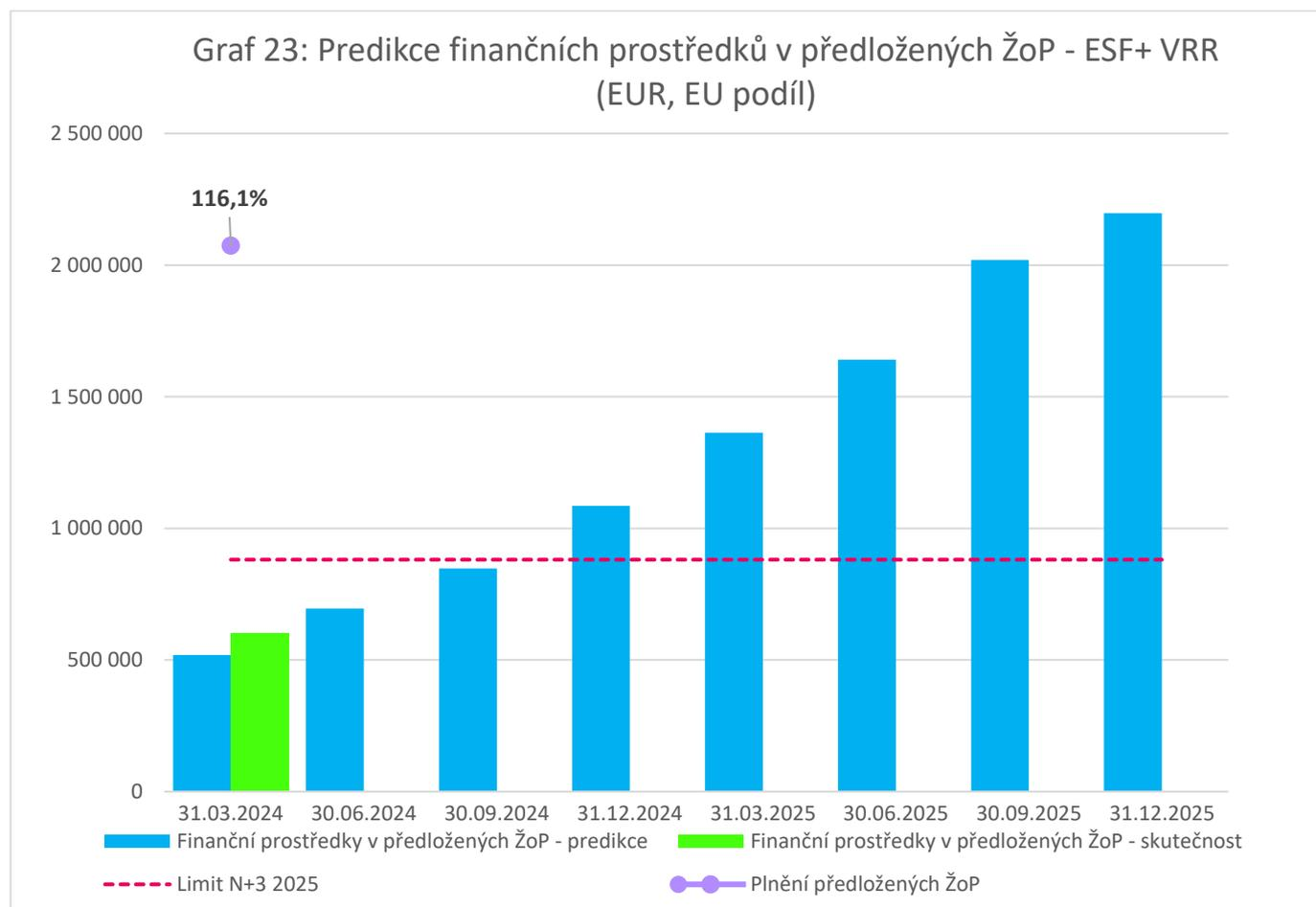
Limit N+3 2025: 881 059



Tabulka č. 25 – Predikce finančních prostředků v předložených ŽoP ESF+, VRR (EUR, EU podíl)

	Finanční prostředky v předložených ŽoP ESF+, VRR	
	Predikce	Skutečnost
31.03.2024	518 384	601 945
30.06.2024	695 162	NR
30.09.2024	847 063	
31.12.2024	1 085 253	
31.03.2025	1 363 301	
30.06.2025	1 641 349	
30.09.2025	2 019 396	
31.12.2025	2 197 444	

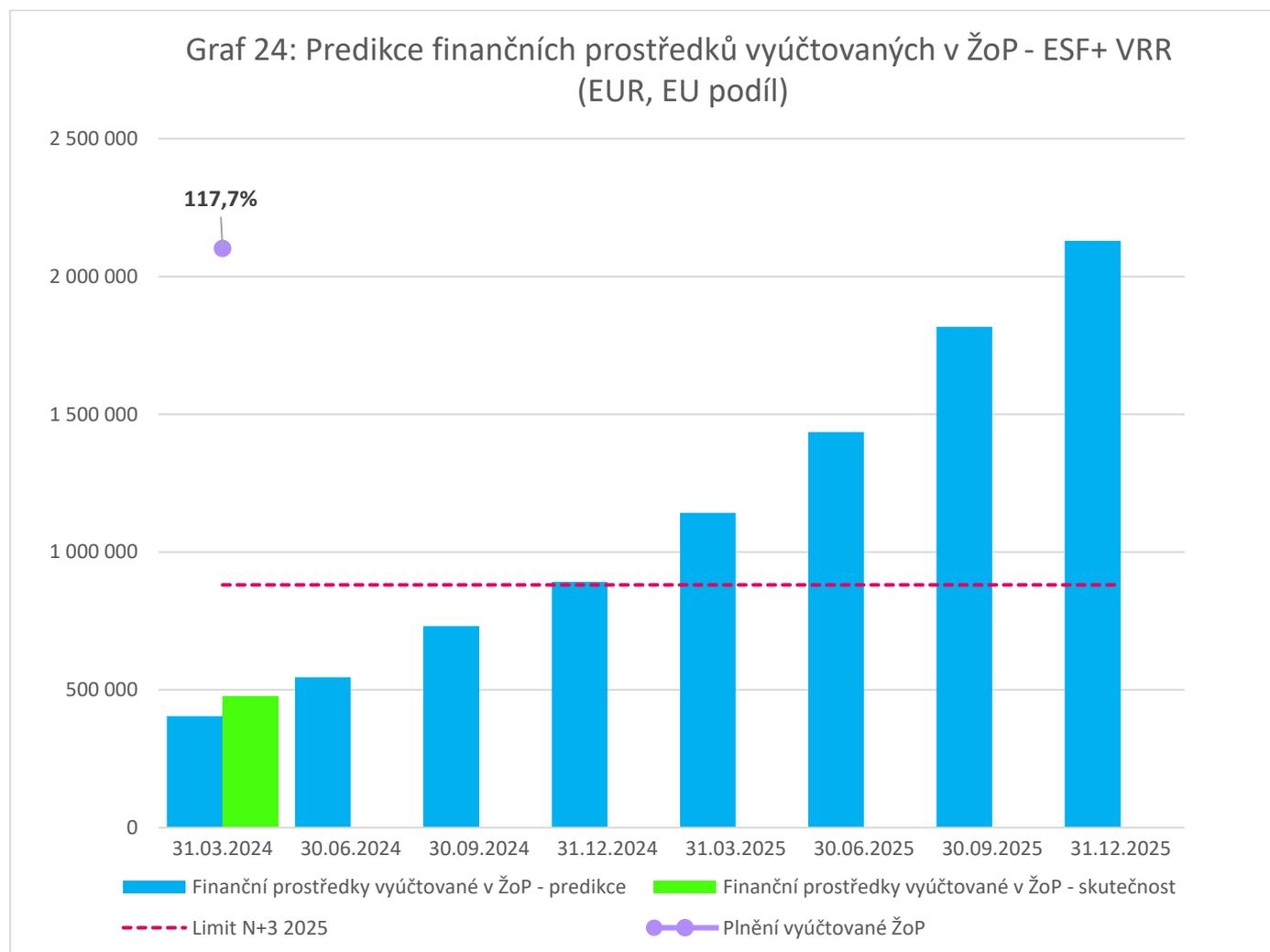
Limit N+3 2025: 881 059



Tabulka č. 26 – Predikce finančních prostředků vyúčtovaných v ŽoP ESF+, VRR (EUR, EU podíl)

	Finanční prostředky vyúčtované v ŽoP ESF+, VRR	
	Predikce	Skutečnost
31.03.2024	404 771	476 324
30.06.2024	545 667	NR
30.09.2024	731 750	
31.12.2024	891 645	
31.03.2025	1 142 372	
30.06.2025	1 435 054	
30.09.2025	1 817 724	
31.12.2025	2 130 069	

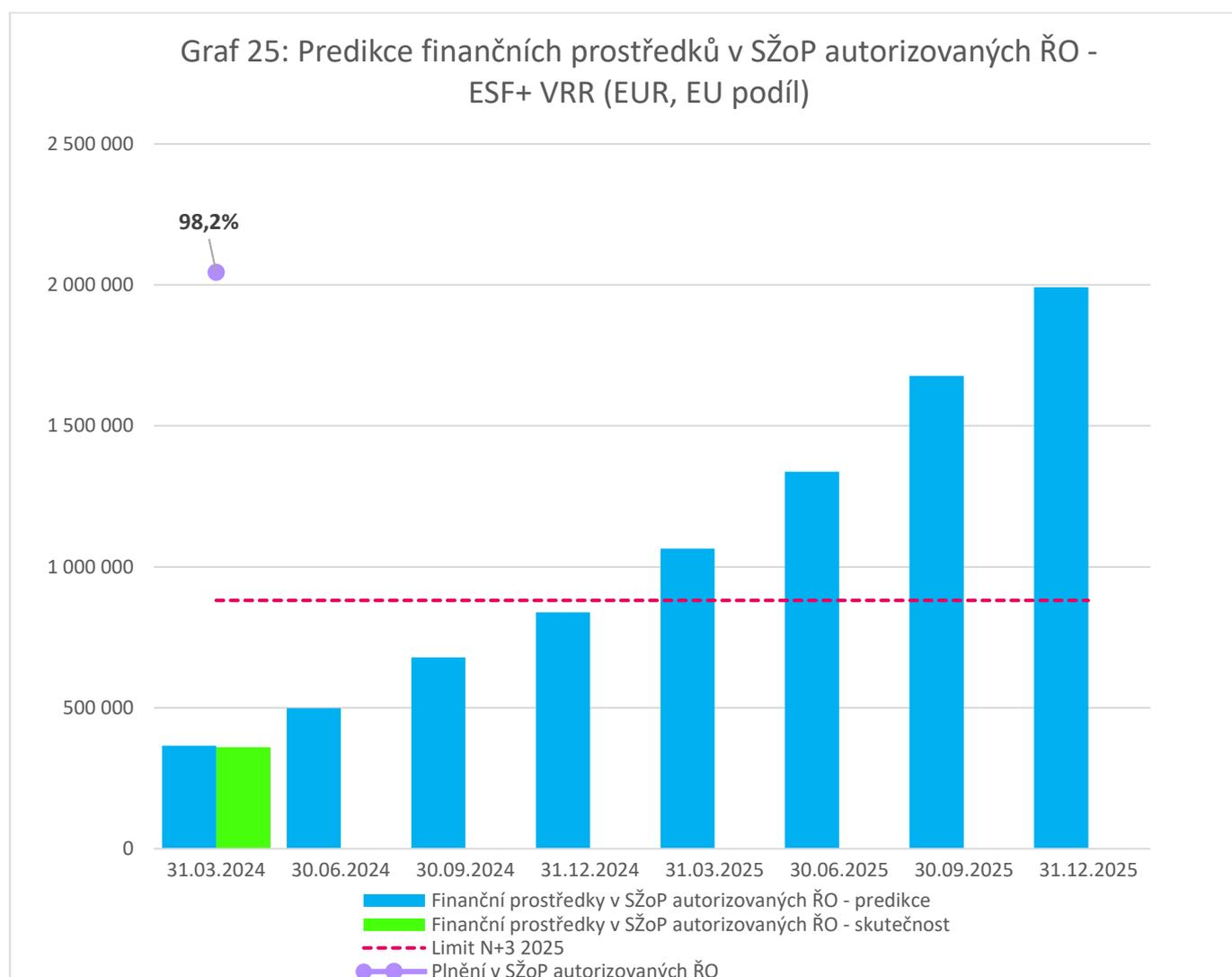
Limit N+3 2025: 881 059



Tabulka č. 27 – Predikce finančních prostředků v SŽoP autorizovaných ŘO ESF+, VRR (EUR, EU podíl)

	Finanční prostředky v SŽoP autorizovaných ŘO ESF+, VRR	
	Predikce	Skutečnost
31.03.2024	365 006	358 263
30.06.2024	498 702	NR
30.09.2024	679 300	
31.12.2024	838 347	
31.03.2025	1 064 768	
30.06.2025	1 337 493	
30.09.2025	1 677 665	
31.12.2025	1 992 431	

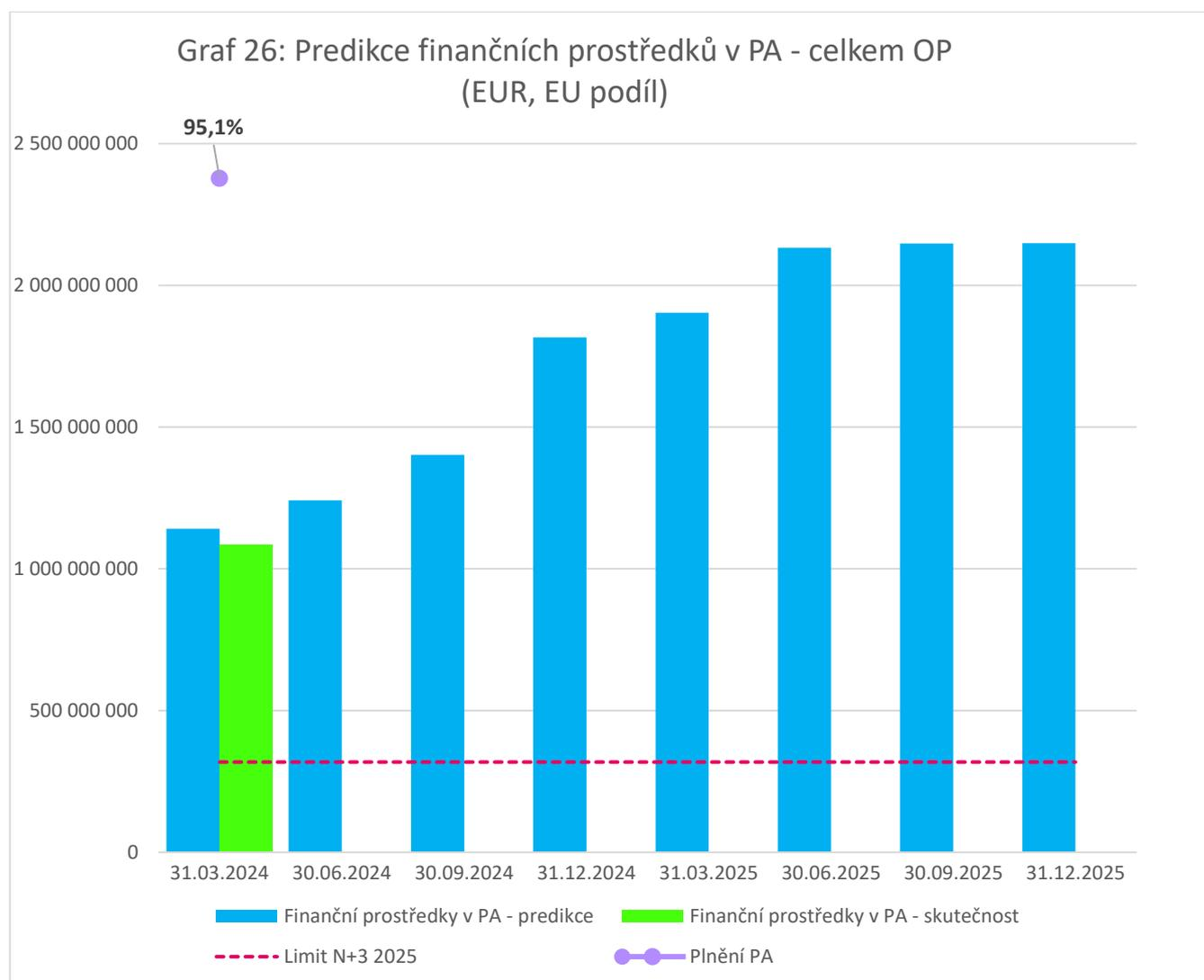
Limit N+3 2025: 881 059



Tabulka č. 28 – Predikce finančních prostředků v právních aktech celkem OP (EUR, EU podíl)

	Finanční prostředky v PA celkem OP	
	Predikce	Skutečnost
31.03.2024	1 141 401 228	1 085 457 086
30.06.2024	1 241 920 543	NR
30.09.2024	1 401 783 934	
31.12.2024	1 816 015 318	
31.03.2025	1 903 662 425	
30.06.2025	2 132 545 635	
30.09.2025	2 148 079 664	
31.12.2025	2 148 496 129	

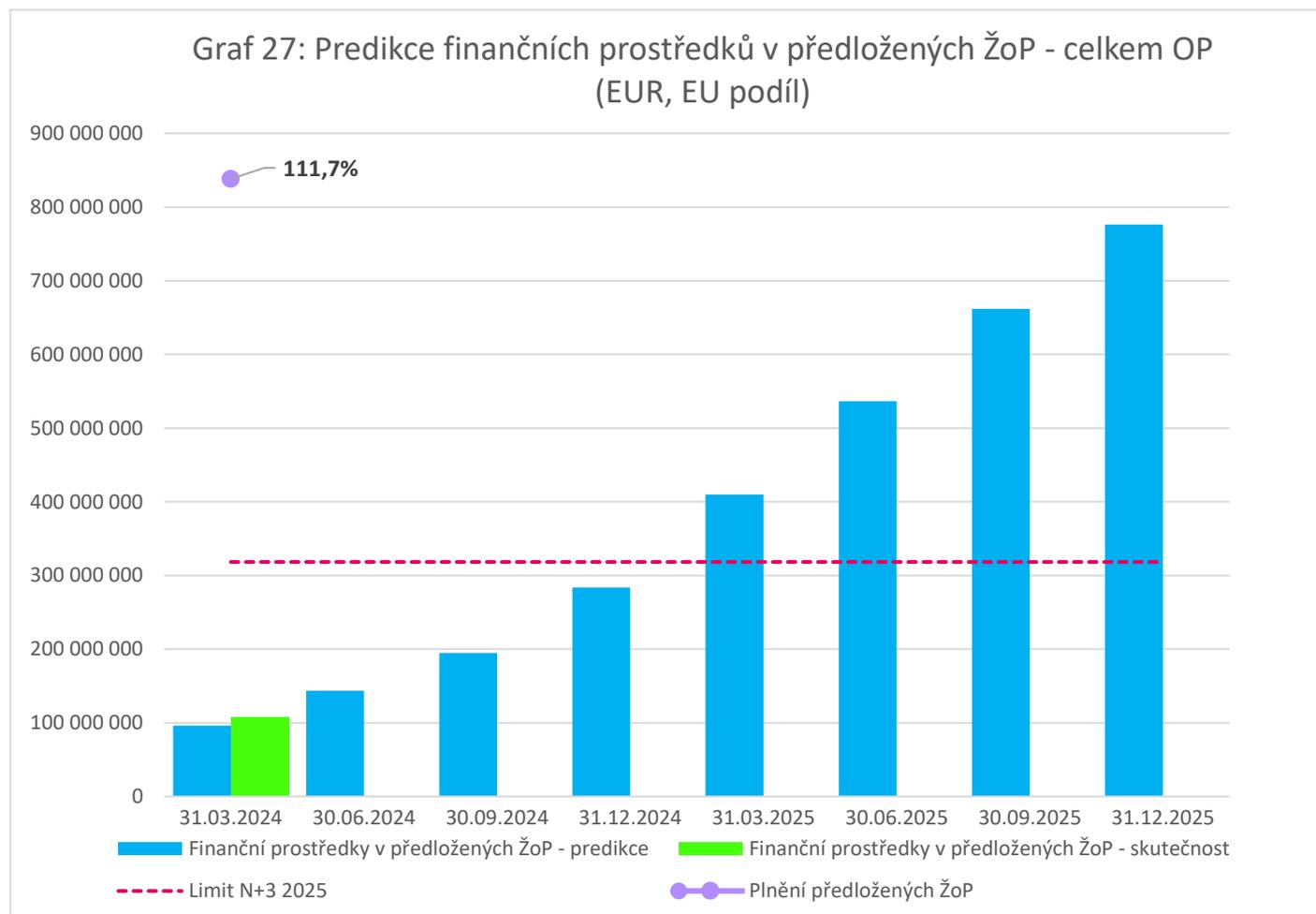
Limit N+3 2025: 318 317 332



Tabulka č. 29 – Predikce finančních prostředků v předložených ŽoP celkem OP (EUR, EU podíl)

	Finanční prostředky v předložených ŽoP celkem OP	
	Predikce	Skutečnost
31.03.2024	96 048 898	107 330 067
30.06.2024	143 758 342	NR
30.09.2024	194 760 189	
31.12.2024	283 626 635	
31.03.2025	409 993 718	
30.06.2025	536 360 800	
30.09.2025	661 827 883	
31.12.2025	776 094 965	

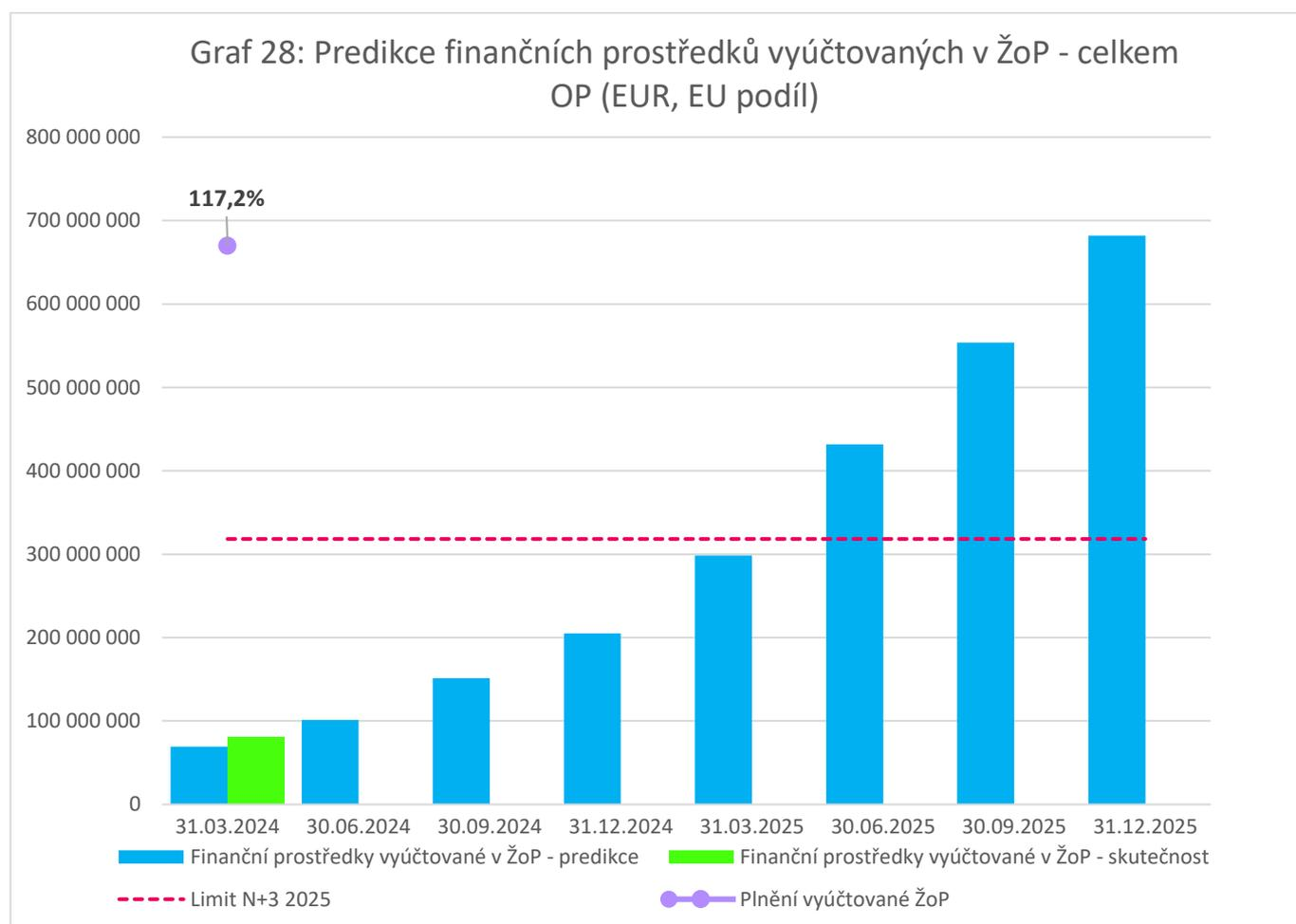
Limit N+3 2025: 318 317 332



Tabulka č. 30 – Predikce finančních prostředků vyúčtovaných v ŽoP celkem OP (EUR, EU podíl)

	Finanční prostředky vyúčtované v ŽoP celkem OP	
	Predikce	Skutečnost
31.03.2024	69 268 067	81 175 131
30.06.2024	101 104 103	NR
30.09.2024	151 324 571	
31.12.2024	205 010 725	
31.03.2025	298 554 353	
30.06.2025	431 572 334	
30.09.2025	553 699 014	
31.12.2025	681 833 666	

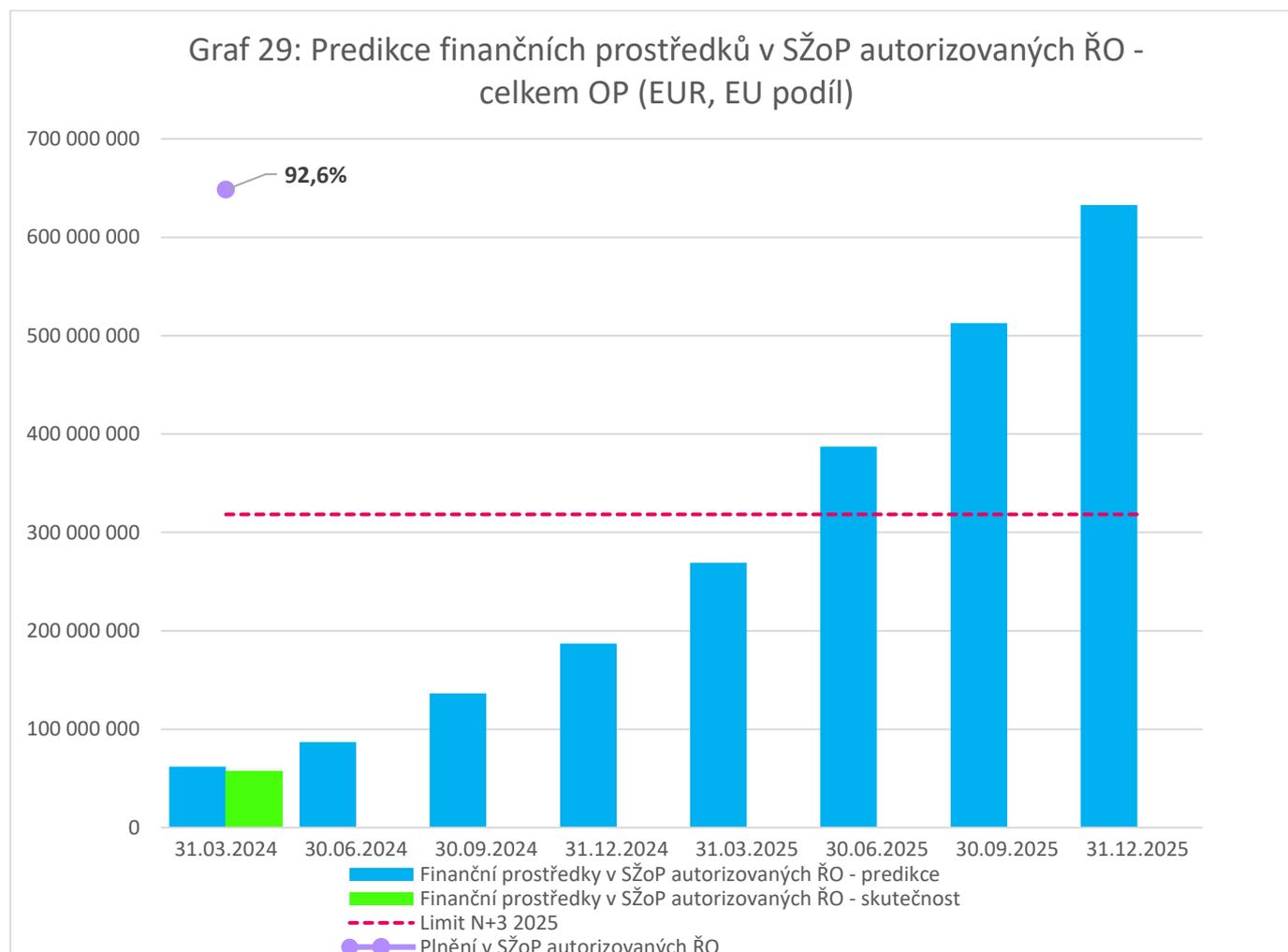
Limit N+3 2025: 318 317 332



Tabulka č. 31 – Predikce finančních prostředků v SŽoP autorizovaných ŘO celkem OP (EUR, EU podíl)

	Finanční prostředky v SŽoP autorizovaných ŘO celkem OP	
	Predikce	Skutečnost
31.03.2024	61 827 662	57 273 508
30.06.2024	86 785 418	NR
30.09.2024	136 275 284	
31.12.2024	187 115 340	
31.03.2025	268 983 708	
30.06.2025	387 233 007	
30.09.2025	512 890 958	
31.12.2025	632 789 942	

Limit N+3 2025: 318 317 332



Implementace OP JAK pokračovala v pozitivním vývoji, neboť došlo k naplnění predikcí u ukazatele Plnění předložených ŽoP a Plnění vyúčtované ŽoP u ESF+ a všech kategorií regionů. U ukazatele Plnění PA došlo v souhrnu k mírnému nenaplnění predikcí, což bylo zapříčiněno především prodloužením doby potřebné pro zajištění všech činností souvisejících s hodnocením projektů a dále s přípravou podkladů pro vydání rozhodnutí o poskytnutí dotace.

U finančních prostředků v souhrnných žádostech o platbu autorizovaných ŘO v rámci EFRR jsou ve skutečnosti uvedeny u všech kategorií regionů nulové hodnoty, neboť schválené finanční prostředky v rámci tohoto fondu (oproti původní predikci) stále není možné do souhrnných ŽoP vkládat z důvodu revize operačního programu. ŘO předložil relevantní revizi Evropské komisi v prosinci 2023, ale na základě jejích připomínek z ní byla odstraněna Sada zjednodušených metod B (dále jen Sada B), na kterou jsou tyto výdaje navázány. ŘO předpokládá, že k opětovnému předložení Sady B dojde v červnu tohoto roku, čímž bude umožněno, aby schválené finanční prostředky byly vkládány do souhrnných žádostí.

Nižší naplnění predikcí je patrné u finančních prostředků v předložených ŽoP u EFRR, kategorii regionu MRR, kdy plnění dosáhlo 80 %, u stejného údaje v PR pak lehce přes 86 %. Naopak výraznější přeplnění je evidováno u predikcí finančních prostředků vyúčtovaných v ŽoP u obou fondů. Za celý OP v souhrnu se jedná o plnění predikcí ve výši přesahující 117 %. Dosavadní vývoj čerpání zatím potvrzuje očekávaný výhled týkající se plnění pravidla N+3 v roce 2025, kdy může poprvé dojít ke zrušení části závazku (alokace), a to s dostatečnou rezervou a s mírně vyšším příspěvím ESF+.

## 5. PLNĚNÍ HODNOT VÝSTUPOVÝCH INDIKÁTORŮ

Hodnota závazků je u naprosté většiny výstupových indikátorů více než dostatečná, neboť od počátku implementace OP JAK jsou aktivně vytvářeny zásadní předpoklady pro naplnění cílových hodnot programu.

Jediné dva milníky pro rok 2024, které mají prozatím nulové hodnoty závazků, jsou v rámci specifického cíle 2.4. V červnu 2024 bude vyhlášena výzva naplňující indikátory 540 002 i 510 102, vzhledem k časovému posunu identifikuje ŘO riziko, že hodnoty milníku naplněny do konce roku 2024 nebudou. ŘO však neidentifikuje riziko, že by k jejich naplnění nedošlo v roce 2027, respektive 2029.

Tabulka č. 32 – Plnění hodnot výstupových indikátorů<sup>2</sup>

Priorita	Spec. cíl	Indikátor	Fond	Kategorie regionu	Jednotka	Milník (2024)	Plnění hodnot výstupových indikátorů k 31. 3. 2024				
							ID	Název	závazek	% milníku	dosažená
1	1.1	RCO06	Výzkumní pracovníci, kteří pracují v podpořených výzkumných zařízeních	ERDF	MRR	35,00	468,0876	1 337,39 %	0	0 %	
					TR	42,00	456,38541	1 086,63 %	0	0 %	
					VRR	23,00	245,74599	1 068,46 %	0	0 %	
1	1.1	244 001	Počet podpořených výzkumných organizací	ERDF	Organizace	MRR	8,00	25,997	324,96 %	13,995	174,94 %
					TR	9,00	25,35	281,67 %	13,65	151,67 %	
					VRR	4,00	13,653	341,33 %	7,355	183,88 %	
1	1.1	215 012	Počet nově vytvořených produktů strategického řízení VaVal	ERDF	Produkty	MRR	0,00	3,60	-	0	-
					TR	0,00	3,51	-	0	-	
					VRR	0,00	1,89	-	0	-	
1	1.1	RCO08	Nominální hodnota vybavení pro výzkum a inovace	ERDF	Euro	MRR	4 705 882,00	99 093 466,45	2 105,74 %	542 677,4605	11,53 %
					TR	4 588 235,00	96 746 044,66	2 108,57 %	529 110,524	11,53 %	
					VRR	2 470 588,00	52 227 270,08	2 113,96 %	284 905,6668	11,53 %	
1	1.1	RCO74	Počet obyvatel, na něž se vztahují projekty v rámci strategií integrovaného územního rozvoje	ERDF	Osoby	MRR	0,00	0	-	0	-
					TR	0,00	0	-	0	-	
					VRR	0,00	0	-	0	-	
1	1.1	RCO75	Podpořené strategie integrovaného územního rozvoje	ERDF	Příspěvky ke strategiím	MRR	0,00	0	-	0	-
					TR	0,00	0	-	0	-	
					VRR	0,00	0	-	0	-	
1	1.2	215 012	Počet nově vytvořených produktů	ERDF	Produkty	MRR	0,00	69,39	-	3,51	-
					TR	0,00	110,51	-	5,59	-	

<sup>2</sup> V této podkapitole jsou uvedeny informace týkající se plnění hodnot výstupových indikátorů, a to na úrovni závazků uvedených v právních aktech o poskytnutí/převodu podpory a schválených hodnot ze zpráv o realizaci. Pro úplnost jsou uvedeny všechny indikátory, tedy i ty s nulovým milníkem.

Priorita	Spec. cíl	ID	Indikátor Název	Fond	Kategorie regionu	Jednotka	Mílník (2024)	Plnění hodnot výstupových indikátorů k 31. 3. 2024			
								závazek	% milníku	dosažená	% milníku
			strategického řízení VaVal		VRR		0,00	77,10	-	3,90	-
1	1.2	RCO16	Podíl institucionálních zainteresovaných subjektů v rámci procesu objevování podnikatelského potenciálu	ERDF	MRR	Účast institucionálních zúčastněných stran	35,00	110,16	314,74 %	50,49	144,26 %
					TR		58,00	175,44	302,48 %	80,41	138,64 %
					VRR		35,00	122,40	349,71 %	56,10	160,29 %
2	2.1	RCO67	Kapacita tříd v nových nebo modernizovaných vzdělávacích zařízeních	ERDF	MRR	Osoby	2 500,00	0	0 %	0	0 %
					TR		1 800,00	0	0 %	0	0 %
					VRR		700,00	0	0 %	0	0 %
2	2.1	500 701	Počet podpořených objektů	ERDF	MRR	Objekty	0,00	0	-	0	-
					TR		0,00	0	-	0	-
					VRR		0,00	0	-	0	-
2	2.2	510 102	Počet podporovaných organizací v RgŠ	ESF+	MRR	Organizace	463,42	629,67	135,87 %	387,26	83,57 %
					TR		504,57	685,59	135,88 %	421,65	83,57 %
					VRR		11,76	15,97	135,80 %	9,82	83,50 %
2	2.2	510 103	Počet podporovaných organizací ve VŠ	ESF+	MRR	Organizace	0	0,03	-	0	-
					TR		0	1,47	-	0	-
					VRR		0	1,35	-	0	-
2	2.2	521 002	Počet vytvořených produktů RgŠ	ESF+	MRR	Produkty	0	23,27	-	0	-
					TR		0	25,33	-	0	-
					VRR		0	0,59	-	0	-
2	2.2	521 003	Počet vytvořených produktů VŠ – zvyšování kvality	ESF+	MRR	Produkty	0	0,11	-	0	-
					TR		0	4,64	-	0	-
					VRR		0	4,26	-	0	-
2	2.2	540 002	Celkový počet účastníků v RgŠ	ESF+	MRR	Osoby	1 489,95	10 695,55	717,85 %	0,03	0 %
					TR		1 622,25	11 645,26	717,85 %	0,03	0 %
					VRR		37,8	271,35	717,86 %	0	0 %
2	2.2	540 003	Celkový počet účastníků ve VŠ	ESF+	MRR	Osoby	0	0,44	-	0	-
					TR		0	19,06	-	0	-
					VRR		0	17,5	-	0	-
2	2.3	510 102	Počet podporovaných organizací v RgŠ	ESF+	MRR	Organizace	633,47	3152,91	497,72 %	1917,67	302,72 %
					TR		689,71	3432,87	497,73 %	2087,95	302,73 %
					VRR		16,07	79,99	497,76 %	48,65	302,74 %
2	2.3	510 103	Počet podporovaných organizací ve VŠ	ESF+	MRR	Organizace	0	0	-	0	-
					TR		0	0,08	-	0	-
					VRR		0	0,07	-	0	-

Priorita	Spec. cíl	ID	Indikátor Název	Fond	Kategorie regionu	Jednotka	Mílník (2024)	Plnění hodnot výstupových indikátorů k 31. 3. 2024			
								závazek	% mílníku	dosažená	% mílníku
2	2.3	521 002	Počet vytvořených produktů RgŠ	ESF+	MRR	Produkty	0	16,94	-	0	-
							0	18,44	-	0	-
							0	0,43	-	0	-
2	2.3	521 004	Počet vytvořených produktů VŠ – podpora inkluze	ESF+	MRR	Produkty	0	0	-	0	-
							0	0	-	0	-
							0	0	-	0	-
2	2.3	540 002	Celkový počet účastníků v RgŠ	ESF+	MRR	Osoby	2 104,85	28 594,67	1 358,51 %	1,39	0,07 %
							2 291,75	31 133,73	1 358,51 %	1,51	0,07 %
							53,4	725,45	1 358,52 %	0,04	0,07 %
2	2.3	540 003	Celkový počet účastníků ve VŠ	ESF+	MRR	Osoby	0	0,04	-	0	-
							0	1,55	-	0	-
							0	1,42	-	0	-
2	2.4	510 102	Počet podporovaných organizací v RgŠ	ESF+	MRR	Organizace	416,71	3,784	0,91 %	0	0 %
							453,72	4,12	0,91 %	0	0 %
							10,57	0,096	0,91 %	0	0 %
2	2.4	521 002	Počet vytvořených produktů RgŠ	ESF+	MRR	Produkty	0	3,784	-	0	-
							0	4,12	-	0	-
							0	0,096	-	0	-
2	2.4	540 002	Celkový počet účastníků v RgŠ	ESF+	MRR	Osoby	1 135,20	0,00	0 %	0,00	0 %
							1 236,00	0,00	0 %	0,00	0 %
							28,8	0	0 %	0	0 %
2	2.5	510 105	Počet podporovaných organizací v ČŽU	ESF+	MRR	Organizace	0	0	-	0	-
							0	0	-	0	-
							0	0	-	0	-
2	2.5	521 005	Počet vytvořených produktů ČŽU	ESF+	MRR	Produkty	0	0	-	0	-
							0	0	-	0	-
							0	0	-	0	-